ethos

2 | 2012

ETHOS INVESTEMENT FOCUS

Performance-Übersicht

Aktien Schweiz - Aktive Verwaltung

Pictet-Ethos (CH) - Swiss Sustainable Equities - E 4

Ethos 2 - Equities CH Mid & Small - E 6

Aktien International - Aktive Verwaltung

Ethos - Equities Europe ex CH - E 8

Ethos - Equities North America (RPF) - E 10

Ethos - Equities North America - E 12

Ethos - Equities Pacific - E 14

Ethos - Equities World ex CH (RPF) - E 16

Aktien - Indexierte Verwaltung

Ethos - Equities CH indexed, Corporate Governance - E 18

Ethos - Equities Europe ex CH indexed, CG - E 20

Obligationen

Ethos - Bonds CHF - E 22

Ethos - Bonds International - E 23

Ethos Investment Focus ist der Quartalsbericht über die Teilvermögen der Anlagefonds Ethos und Ethos 2 für qualifizierte Anleger sowie über die Anlagefonds Pictet - Ethos (CH) Swiss Sustainable Equities.

Ethos veröffentlicht ebenfalls den Ethos Quarterly, den vierteljährlichen Newsletter für nachhaltiges Investment und aktives Aktionariat.

Ethos

Die Ethos Stiftung wurde 1997 zur Förderung einer nachhaltigen Anlagetätigkeit und eines stabilen und gesunden Wirtschaftsumfelds gegründet. Sie schliesst über 130 schweizerische Pensionskassen und gemeinnützige Stiftungen zusammen.

Die Stiftung ist Eigentümerin des Unternehmens Ethos Services, welches Beratungs- und Vermögensverwaltungsmandate für nachhaltige Anlagen betreut. Ethos Services bietet institutionellen Investoren auch Analysen von Generalversammlungen mit Stimmempfehlungen, administrative Unterstützung bei der Ausübung der Stimmrechte sowie ein Programm für den Dialog mit Unternehmen an.

Mehr Informationen sind auf www.ethosfund.ch verfügbar.

Ethos Services SA

2 Place Cornavin, Postfach, CH-1211 Genf 1 - T +41 22 716 15 55 - F +41 22 716 15 56
Büro Zürich: Gessnerallee 32, CH-8001 Zürich - T +41 44 421 41 11 - F +41 44 421 41 12
www.ethosfund.ch - info@ethosfund.ch

Signatory of:

PRI Principles for Responsible Investment

Disclaimer

Diese Marketing-Unterlage wird von Ethos Services SA herausgegeben. Sie ist nicht für die Verteilung an oder die Verwendung durch Personen oder Einheiten bestimmt, die die Staatsangehörigkeit oder den Wohn- oder Geschäftssitz in einem Ort, Staat, Land oder Gerichtskreis haben, in denen eine solche Verteilung, Veröffentlichung, Bereitstellung oder Verwendung gegen Gesetze oder andere Bestimmungen verstösst. Als offizielle Fondspublikationen, die als Grundlage für Anlageentscheidungen dienen, gelten nur die jeweils zuletzt veröffentlichten Fassungen des Verkaufsprospekts, des Reglements, des Jahres- und Halbjahresberichts. Diese Dokumente werden auf der Website www.ethosfund.ch und bei allen der oben genannten Büros von Ethos zur Verfügung gehalten. Die im vorliegenden Dokument enthaltenen Informationen und Daten stellen in keinem Fall ein Kauf- oder Verkaufsangebot oder eine Aufforderung zur Zeichnung von Wertpapieren oder Finanzinstrumenten dar. Im Übrigen spiegeln die hier wiedergegebenen Informationen, Meinungen und Schätzungen eine Beurteilung zum Veröffentlichungsdatum wider und können ohne besondere Benachrichtigung geändert werden. Ethos Services SA bietet keinerlei Gewähr, dass die in dieser Marketing-Unterlage erwähnten Wertpapiere sich für einen bestimmten Investor eignen. Diese Unterlage kann nicht als Ersatz einer unabhängigen Beurteilung dienen. Der Wert und die Erträge der in dieser Unterlage erwähnten Wertpapiere und Finanzinstrumente können sinken oder steigen. Folglich laufen Anleger die Gefahr, dass sie weniger zurück erhalten, als sie ursprünglich investiert haben. Risikofaktoren werden im Fondsprospekt aufgeführt und in dieser Unterlage nicht vollständig wiedergegeben. In der Vergangenheit erzielte Resultate geben keine zuverlässigen Anhaltspunkte über die zukünftige Entwicklung. Bei der Zeichnung oder Rücknahme belastete Provisionen/Kommissionen und Gebühren sind nicht in der Performance enthalten. Diese Marketing-Unterlagen sind kein Ersatz für die vollständigen Fondsunterlagen und Informationen, die Investoren von ihren Vermittlern für Anlagen im in dieser Unterlage erwähnten Fonds erhalten müssen. Wird das Portfoliovermögen in Anlagen anderer Währungen platziert, bestehen Fremdwährungsrisiken.

Performance-Übersicht

	NIW (CHF)	Vermögen (CHF)	Performance 2012 2. Quartal	YTD	3 Jahre Jahresdurchschnitt	5 Jahre	Seite
Aktien Schweiz - Aktive Verwaltung							
Pictet-Ethos (CH) - Swiss Sustainable Equities - E	93.48	87 Mio.	0.07%	6.46%	6.17%	-6.87%	4
SPI			-1.44%	5.42%	6.51%	-5.60%	
Ethos 2 - Equities CH Mid & Small - E	160.64	148 Mio.	-3.51%	6.82%	5.00%	-7.68%	6
SPI Extra			-4.19%	4.51%	5.80%	-6.64%	
Aktien International - Aktive Verwaltung							
Ethos - Equities Europe ex CH - E	73.80	13 Mio.	-3.15%	3.03%	1.03%	-13.50%	8
MSCI Europe Ex CH			-3.33%	3.49%	0.84%	-12.33%	
Ethos - Equities North America (RPF) - E	55.51	56 Mio.	1.98%	9.08%	10.20%	n.a.	10
MSCI North America			0.98%	9.39%	9.87%	n.a.	
Ethos - Equities North America - E	54.28	49 Mio.	1.84%	8.82%	9.58%	-5.96%	12
MSCI North America			0.98%	9.39%	9.87%	-5.38%	
Ethos - Equities Pacific - E	61.35	35 Mio.	-1.33%	4.08%	0.89%	-9.44%	14
MSCI Pacific			-1.97%	5.44%	0.88%	-8.95%	
Ethos - Equities World ex CH (RPF) - E	75.35	32 Mio.	0.55%	6.71%	5.62%	-8.81%	16
MSCI World ex CH			-0.55%	7.30%	5.95%	-7.90%	
Aktien - Indexierte Verwaltung							
Ethos - Equities CH indexed, Corporate Governance - E	138.41	673 Mio.	-1.79%	4.71%	5.94%	-6.26%	18
SPI			-1.44%	5.42%	6.51%	-5.60%	
Ethos - Equities Europe ex CH indexed, CG - E	52.40	74 Mio.	-3.53%	3.32%	0.71%	-13.00%	20
MSCI Europe Ex CH			-3.33%	3.49%	0.84%	-12.33%	
Obligationen							
Ethos - Bonds CHF - E	133.67	108 Mio.	1.04%	2.20%	4.48%	4.75%	22
Swiss Bond Index AAA-BBB			1.08%	2.30%	4.71%	5.17%	
Ethos - Bonds International - E	104.01	56 Mio.	5.73%	1.78%	0.49%	1.11%	23
Citigroup World Government Bond Index			5.69%	1.64%	0.59%	1.90%	

Fondsreglemente und Zusammensetzung der Portefeuilles

Die Fondsverträge der Anlagefonds Ethos und Ethos 2 für qualifizierte Anleger, der Prospekt und das Reglement des Anlagefonds Pictet - Ethos (CH) Swiss Sustainable Equities sowie die Zusammensetzung der aktiv verwalteten Aktienportefeuilles Schweiz und International sind auf www.ethosfund.ch erhältlich.

Pictet-Ethos (CH) - Swiss Sustainable Equities - E

30. Juni 2012

Referenz

Valorennummer	2431296
ISIN	CH0024312966
Bloomberg	PICSUEQ:SW
Lipper	LP65029436

Absolute Performance

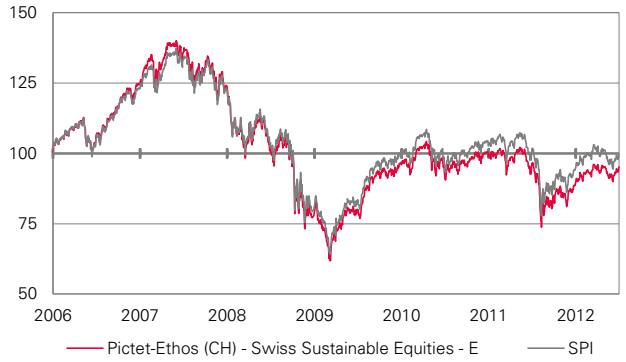

Strategie

Dieser Fonds investiert in Aktien von branchenführenden Unternehmen, die eine Nachhaltigkeitsstrategie verfolgen. Die Titelauswahl geschieht anhand eines Umwelt-, Sozial- und Governance-Ratings von Ethos (ESG-Ratings). Der Verwalter ist Pictet Asset Management. Er benutzt ein zusammen mit Ethos entwickeltes Anlagekonzept und wendet ein quantitatives Verfahren für die Portfoliokonstruktion an. Der Fonds übt systematisch die Aktionärsstimmrechte gamäss Ethos Richtlinien aus. Ausserdem führt Ethos aktiv den Dialog über Nachhaltigkeits-Themen mit den Entscheidungsträgern dieser Gesellschaften.

Anteile E: Bestimmt für qualifizierte Anleger, welche sich gegenüber Pictet & Cie und Ethos identifizieren.

Quartalsperformance

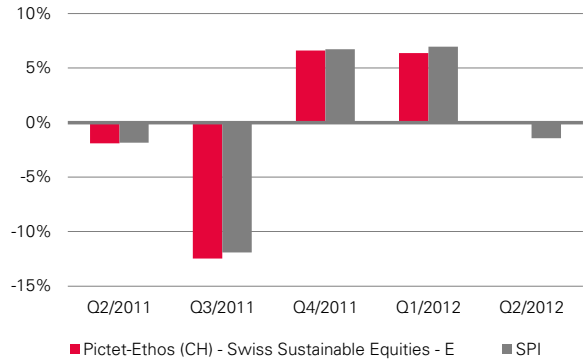

Performance und Referenzindex

	Fonds Kumuliert	Index Kumuliert	Fonds Jahresdurchschnitt	Index Jahresdurchschnitt
YTD	6.46%	5.42%	-	-
3 Monate	0.07%	-1.44%	-	-
1 Jahr	-0.64%	-0.90%	-0.64%	-0.90%
3 Jahre	19.67%	20.82%	6.17%	6.51%
5 Jahre	-29.93%	-25.03%	-6.87%	-5.60%
Auflegung (15.12.2005)	-4.92%	-0.11%	-0.77%	-0.02%

Pro Kalenderjahr		
2011	-9.63%	-7.72%
2010	2.94%	2.92%
2009	21.72%	23.18%
2008	-36.37%	-34.05%
2007	-0.36%	-0.05%

Aufteilung nach Sektoren

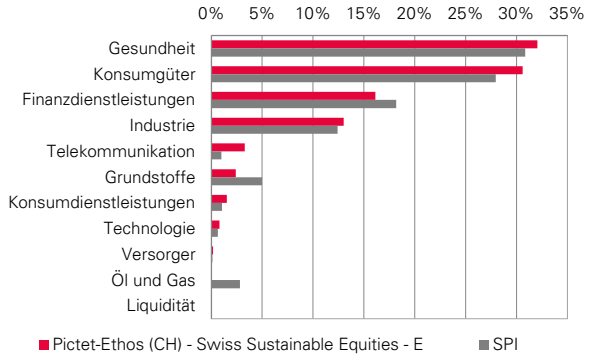

Die zehn grössten Positionen (ESG-Rating)

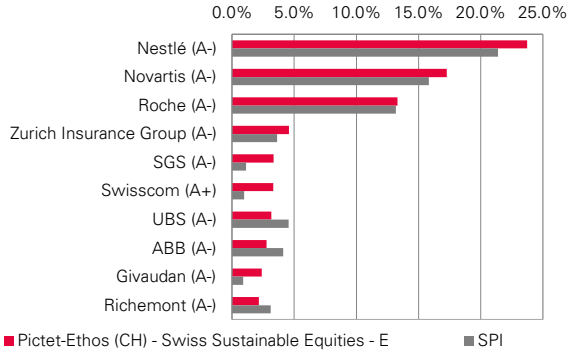

Generelle Kennzeichen

Fondsleitung	Pictet Funds SA
Depotbank	Pictet & Cie
Fondsmanager	Pictet Asset Management
ESG-Rating	Ethos Services SA
Stimmrechtsausübung	Ethos Services SA
Referenzindex	SPI - Total Return
Zulassung	Schweiz
Rechtsform	Schweizer Anlagefonds - Art. 25, 70 KAG
Referenzwährung	CHF
Auflegedatum	15. Dezember 2005
Jahresabschluss	31. Dezember
Publikation der Kurse	Le Temps, Neue Zürcher Zeitung
Verwaltungsgebühr	0.65% pro Jahr (Rabatt ab CHF 10 Millionen)
Total Expense Ratio	0.67% (31.12.2011)
Order-Annahmeschluss	12 Uhr
Valuta	Zeichnungstag + 3 Werktage
Spread (zu Gunsten des Fonds)	Maximum 0.05%
Mindestbetrag für Erstanlage	-

Technische Daten

Nettoinvetarwert (NIW)	CHF 93.48
NIW-Berechnung	täglich, "forward pricing"
Dividende	jährliche Ausschüttung
Letzte Ausschüttung (20 März 2012)	CHF 1.40
Total Fondsvermögen (Mio.)	CHF 87
Ausstehende Anteile	927'998
Anzahl Positionen	55
Fondsvolatilität*	12.08%
Indexsvolatilität*	12.18%
Beta*	0.986
Tracking Error ex post*	1.30%
Sharpe Ratio*	0.400
Jensen Alpha*	-0.30%
Korrelation*	0.994
Information Ratio*	-0.289
R-Quadrat*	0.989
Tracking Error ex ante*	2.32%

** Risikostatistik: Berechnet über die letzten drei Jahre*

Wichtigste Beiträge zur Aktiven Performance

Positive Beiträge	Land	Sektor	Nachhaltig-keit	ESG-Rating	Gewicht Ethos	Gewicht Index	Perfor-mance	Active Contribution
CS Group	CH	Finanzdienstleistungen	√	A-	1.93%	2.73%	-30.31%	0.28%
Swisscom	CH	Telekommunikation	√	A+	3.07%	0.90%	11.23%	0.26%
Transocean	CH	Grundstoffe	-	C+	n.i.	1.80%	-14.37%	0.26%
ABB	CH	Industrie	√	A-	2.95%	4.34%	-13.30%	0.18%
UBS	CH	Finanzdienstleistungen	√	A-	3.36%	4.64%	-11.89%	0.14%
Negative Beiträge								
Syngenta	CH	Grundstoffe	Excl.	Excl.	n.i.	3.34%	6.19%	-0.25%
Actelion	CH	Gesundheit	-	B+	n.i.	0.49%	20.33%	-0.09%
Swiss Re	CH	Finanzdienstleistungen	√	A+	1.46%	2.19%	8.97%	-0.07%
Synthes	CH	Gesundheit	-	B+	n.i.	1.23%	1.28%	-0.07%
Swiss Prime Site	CH	Finanzdienstleistungen	-	B+	n.i.	0.48%	10.63%	-0.05%

ESG-Rating

Ethos fasst die Umwelt-, Sozial,- und Governance-Information (ESG) der Unternehmen in einem Rating in sechs Stufen zusammen: A+ bis C-. Dieses ESG-Rating gewichtet Umwelt- und Sozial-Themen zu zwei Dritteln und Corporate-Governance-Themen zu einem Drittel. Die Bewertung jedes Unternehmens resultiert aus einem Vergleich mit den Konkurrenten derselben Branche (Best in Class). Ausserdem können schwerwiegende Kontroversen zur Herabstufung eines Ratings und zum Ausschluss des betreffenden Unternehmens führen. Erwirtschaftet ein Unternehmen mehr als fünf Prozent des Jahresumsatzes in einer als risikoreich eingestuften Branche, steht dessen Titel im Investitionsprozess nicht zur Verfügung. Dies betrifft die folgenden Wirtschaftszweige: Gentechnisch veränderte Organismen (GVO) in der Agrochemie, Kernenergie, Rüstung, Tabak sowie Glücksspiel und Pornographie.

Das Teilvermögen investiert ausschliesslich in Titel von Unternehmen mit den Umwelt-, Sozial- und Governance-Ratings (ESG) A+ und A-.

Verteilung der ESG-Ratings

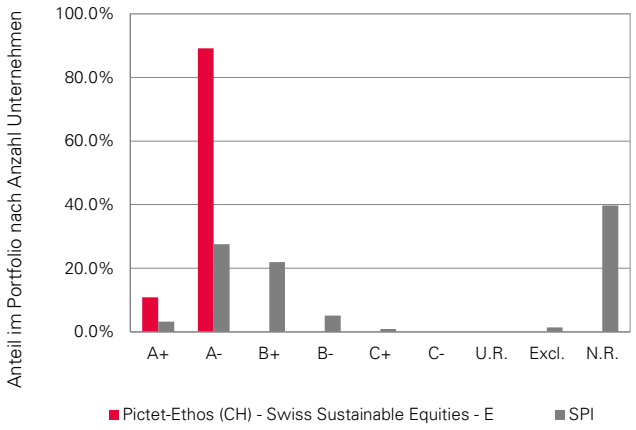

Stimmrechtsausübung

Die Aktionärsstimmrechte werden systematisch gemäss den Ethos Richtlinien ausgeübt. Ethos veröffentlicht diese Richtlinien sowie zwei Tage vor den Generalversammlungen der Schweizer Unternehmen die Abstimmungsempfehlungen auf www.ethosfund.ch.

Stimmrechtsausübung während der letzten 12 Monate

Anzahl ordentliche Generalversammlungen	45
Anzahl ausserordentliche Generalversammlungen	0

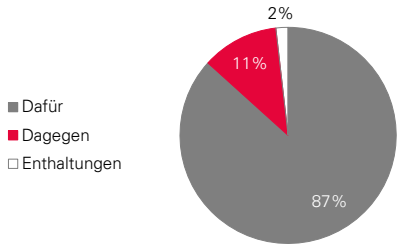

Ethos Stimmempfehlungen nach Themenkategorien

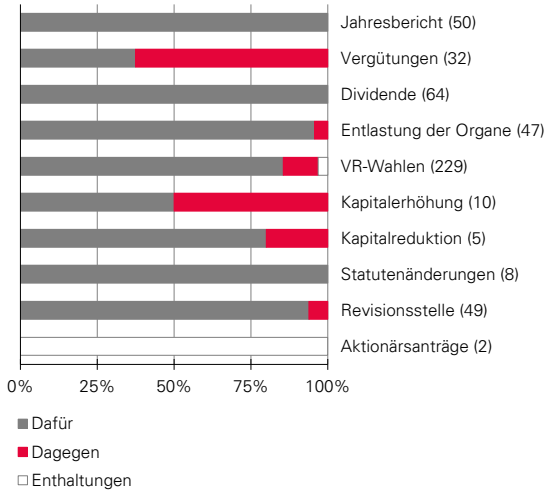

Ethos 2 - Equities CH Mid & Small - E

30. Juni 2012

Referenz

Valorennummer	2356802
ISIN	CH0023568022
Bloomberg	PICHMID:SW
Lipper	LP65044632

Absolute Performance

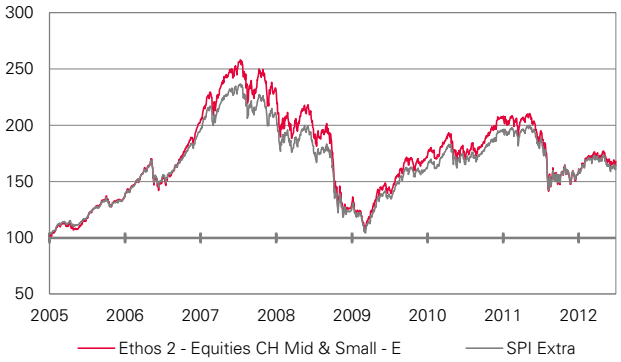

Strategie

Dieses Teilvermögen investiert in schweizerische Gesellschaften von kleiner bis mittelgrosser Börsenkapitalisierung, welche sich durch einen guten Umgang mit Umwelt-, Sozial- und Governance-Themen (ESG) auszeichnen. Die Titelauswahl geschieht anhand eines ESG-Ratings von Ethos und einer Fundamentalanalyse (Bottom Up) von Vontobel Asset Management. Der Fonds übt systematisch die Aktionärsstimmrechte gamäss Ethos Richtlinien aus. Ausserdem wird aktiv der Dialog über ESG-Themen mit den Entscheidungsträgern dieser Gesellschaften geführt.

Anteile E: Bestimmt für qualifizierte Anleger, welche sich gegenüber Pictet & Cie und Ethos identifizieren.

Quartalsperformance

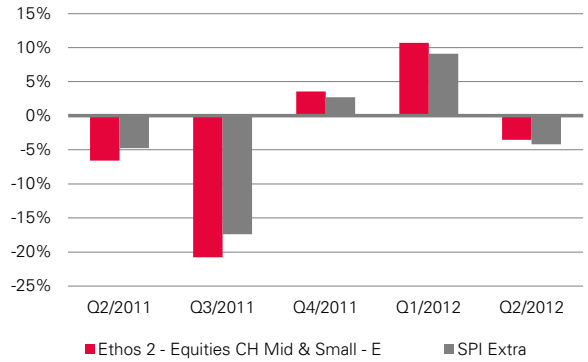

Performance und Referenzindex

	Fonds Kumuliert	Index Kumuliert	Fonds Jahresdurchschnitt	Index Jahresdurchschnitt
YTD	6.82%	4.51%	-	-
3 Monate	-3.51%	-4.19%	-	-
1 Jahr	-12.37%	-11.33%	-12.37%	-11.33%
3 Jahre	15.75%	18.42%	5.00%	5.80%
5 Jahre	-32.95%	-29.09%	-7.68%	-6.64%
Auflegung (10.12.2004)	67.81%	64.21%	7.09%	6.78%

Pro Kalenderjahr		
2011	-23.76%	-19.12%
2010	20.14%	20.06%
2009	33.86%	29.65%
2008	-45.02%	-40.89%
2007	14.94%	8.31%

Aufteilung nach Sektoren

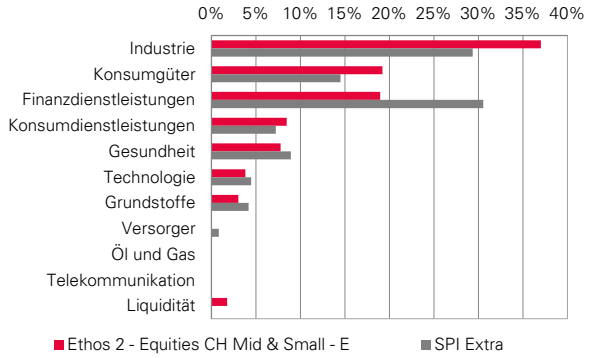

Die zehn grössten Positionen (ESG-Rating)

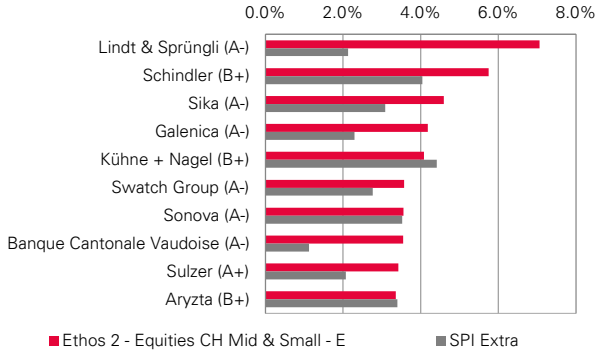

Generelle Kennzeichen

Fondsleitung	Pictet Funds SA
Depotbank	Pictet & Cie
Fondsmanager	Vontobel Asset Management
ESG-Rating	Ethos Services SA
Stimmrechtsausübung	Ethos Services SA
Referenzindex	SPI Extra - Total Return
Zulassung	Schweiz
Rechtsform	Schweizer Anlagefonds - Art. 25, 70 KAG
Referenzwährung	CHF
Auflegedatum	10. Dezember 2004
Jahresabschluss	31. Dezember
Publikation der Kurse	Le Temps, Neue Zürcher Zeitung
Verwaltungsgebühr	0.85% pro Jahr (Rabatt ab CHF 5 Millionen)
Total Expense Ratio	0.87% (31.12.2011)
Order-Annahmeschluss	12 Uhr
Valuta	Zeichnungstag + 3 Werktage
Spread (zu Gunsten des Fonds)	Ankauf: 0.05%; Verkauf: 0.05%
Mindestbetrag für Erstanlage	-

Technische Daten

Nettoinvetarwert (NIW)	CHF 160.64
NIW-Berechnung	täglich, "forward pricing"
Dividende	jährliche Ausschüttung
Letzte Ausschüttung (20 März 2012)	-
Total Fondsvermögen (Mio.)	CHF 148
Ausstehende Anteile	920'331
Anzahl Positionen	41
Fondsvolatilität*	15.59%
Indexsvolatilität*	13.49%
Beta*	1.130
Tracking Error ex post*	2.98%
Sharpe Ratio*	0.300
Jensen Alpha*	-1.34%
Korrelation*	0.988
Information Ratio*	-0.220
R-Quadrat*	0.975
Tracking Error ex ante*	2.94%

** Risikostatistik: Berechnet über die letzten drei Jahre*

Wichtigste Beiträge zur Aktiven Performance

Positive Beiträge	Land	Sektor	ESG-Rating	Gewicht Ethos	Gewicht Index	Perfor-mance	Active Contribution
Lindt Ps	CH	Konsumgüter	A-	6.84%	2.13%	1.03%	0.26%
GAM	CH	Finanzdienstleistungen	B-	n.i.	1.46%	-19.77%	0.25%
BC Vaud	CH	Finanzdienstleistungen	A-	3.53%	1.12%	5.07%	0.25%
Lonza	CH	Gesundheit	A-	n.i.	1.51%	-15.60%	0.17%
Galenica	CH	Konsumdienstleistungen	A-	4.06%	2.29%	2.12%	0.13%
Negative Beiträge							
Georg Fischer	CH	Industrie	A-	1.88%	1.05%	-21.00%	-0.20%
PSP	CH	Finanzdienstleistungen	B+	n.i.	2.32%	4.30%	-0.17%
Sulzer	CH	Industrie	A+	3.56%	2.07%	-12.70%	-0.14%
Ascom	CH	Technologie	A-	0.85%	0.14%	-21.57%	-0.13%
Swatch Group	CH	Konsumgüter	A-	3.87%	2.76%	-9.37%	-0.09%

ESG-Rating

Ethos fasst die Umwelt-, Sozial,- und Governance-Information (ESG) der Unternehmen in einem Rating in sechs Stufen zusammen: A+ bis C-. Dieses ESG-Rating gewichtet Umwelt- und Sozial-Themen zu zwei Dritteln und Corporate-Governance-Themen zu einem Drittel. Die Bewertung jedes Unternehmens resultiert aus einem Vergleich mit den Konkurrenten derselben Branche (Best in Class). Ausserdem können schwerwiegende Kontroversen zur Herabstufung eines Ratings und zum Ausschluss des betreffenden Unternehmens führen. Erwirtschaftet ein Unternehmen mehr als fünf Prozent des Jahresumsatzes in einer als risikoreich eingestuften Branche, steht dessen Titel im Investitionsprozess nicht zur Verfügung. Dies betrifft die folgenden Wirtschaftszweige: Gentechnisch veränderte Organismen (GVO) in der Agrochemie, Kernenergie, Rüstung, Tabak sowie Glücksspiel und Pornographie.

Das Teilvermögen investiert vorrangig in Titel von Unternehmen mit den Umwelt-, Sozial- und Governance-Ratings (ESG) A+ und A-. Aus Gründen der Risikokontrolle kann das Teilvermögen auch Unternehmen mit einem Rating B+ beinhalten. Diese Titel können jedoch weder übergewichtet werden, noch einen Anteil von 25% des Portfolios übersteigen.

Verteilung der ESG-Ratings

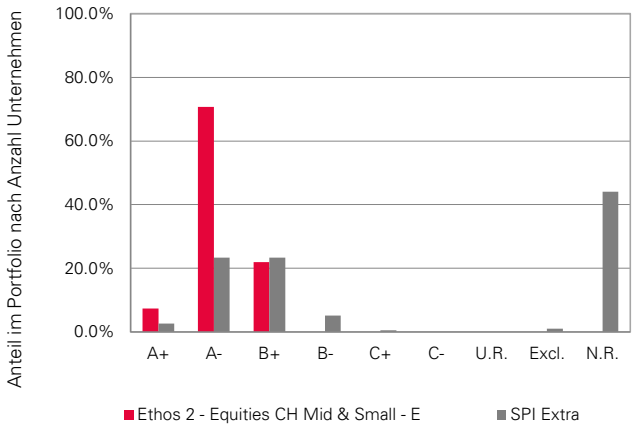

Stimmrechtsausübung

Die Aktionärsstimmrechte werden systematisch gemäss den Ethos Richtlinien ausgeübt. Ethos veröffentlicht diese Richtlinien sowie zwei Tage vor den Generalversammlungen der Schweizer Unternehmen die Abstimmungsempfehlungen auf www.ethosfund.ch.

Stimmrechtsausübung während der letzten 12 Monate

Anzahl ordentliche Generalversammlungen	44
Anzahl ausserordentliche Generalversammlungen	3

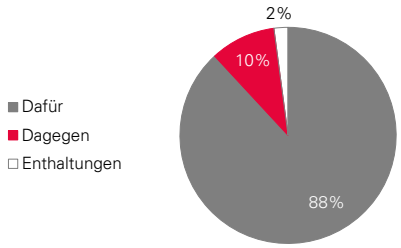

Ethos Stimmempfehlungen nach Themenkategorien

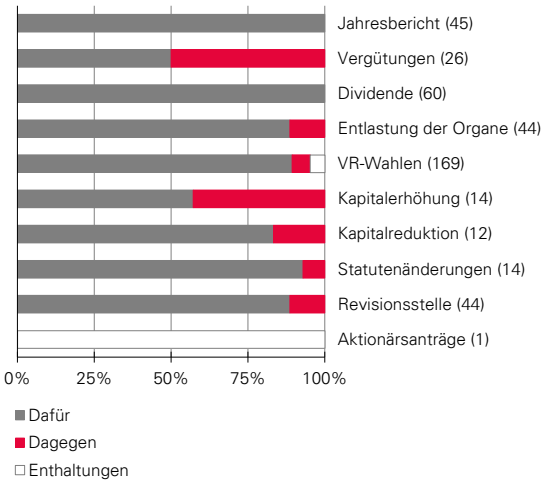

Ethos - Equities Europe ex CH - E

30. Juni 2012

Referenz

Valorennummer	2356813
ISIN	CH0023568139
Bloomberg	PICEURX:SW
Lipper	LP65044634

Absolute Performance

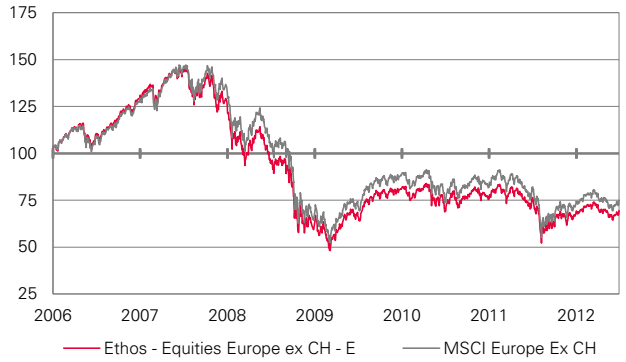

Strategie

Dieses Teilvermögen investiert in Aktien von branchenführenden Unternehmen, die eine Nachhaltigkeitsstrategie verfolgen. Die Titelauswahl geschieht anhand eines Umwelt-, Sozial- und Governance-Ratings von Ethos (ESG-Rating). Der Verwalter ist Pictet Asset Management. Er benutzt ein zusammen mit Ethos entwickeltes Anlagekonzept und wendet ein quantitatives Verfahren für die Portfoliokonstruktion an. Der Fonds übt die Aktionärsstimmrechte gamäss Ethos Richtlinien aus.

Anteile E: Bestimmt für qualifizierte Anleger, welche sich gegenüber Pictet & Cie und Ethos identifizieren.

Quartalsperformance

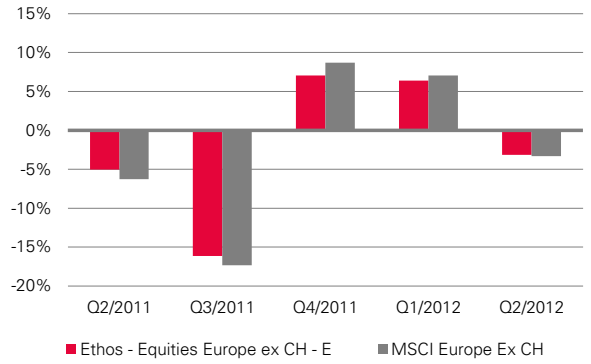

Performance und Referenzindex

	Fonds Kumuliert	Index Kumuliert	Fonds Jahresdurchschnitt	Index Jahresdurchschnitt
YTD	3.03%	3.49%	-	-
3 Monate	-3.15%	-3.33%	-	-
1 Jahr	-7.50%	-6.98%	-7.50%	-6.98%
3 Jahre	3.14%	2.55%	1.03%	0.84%
5 Jahre	-51.56%	-48.22%	-13.50%	-12.33%
Auflegung (15.12.2005)	-30.55%	-25.03%	-5.42%	-4.31%

	Pro Kalenderjahr	
2011	-10.62%	-11.38%
2010	-6.78%	-7.27%
2009	33.10%	33.42%
2008	-52.61%	-51.28%
2007	-0.51%	6.49%

Aufteilung nach Sektoren

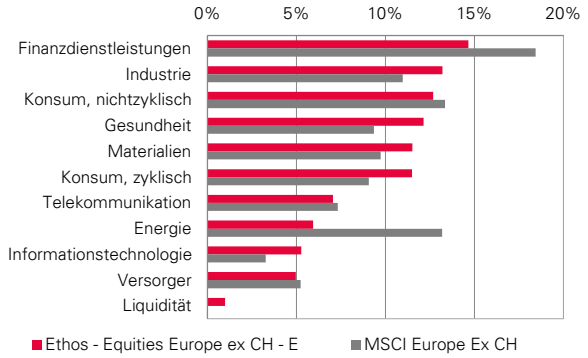

Die zehn grössten Positionen (ESG-Rating)

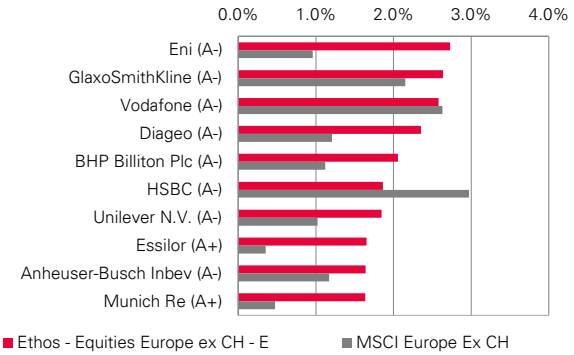

Generelle Kennzeichen

Fondsleitung	Pictet Funds SA
Depotbank	Pictet & Cie
Fondsmanager	Pictet Asset Management
ESG-Rating	Ethos Services SA
Stimmrechtsausübung	Ethos Services SA
Referenzindex	MSCI Europe Ex CH - Net Dividend
Zulassung	Schweiz
Rechtsform	Schweizer Anlagefonds - Art. 25, 70 KAG
Referenzwährung	CHF
Auflegedatum	15. Dezember 2005
Jahresabschluss	31. Dezember
Publikation der Kurse	Le Temps, Neue Zürcher Zeitung
Verwaltungsgebühr	0.95% pro Jahr (Rabatt ab CHF 5 Millionen)
Total Expense Ratio	1.10% (31.12.2011)
Order-Annahmeschluss	12 Uhr
Valuta	Zeichnungstag + 3 Werktage
Spread (zu Gunsten des Fonds)	Ankauf: 0.30%; Verkauf: 0.10%
Mindestbetrag für Erstanlage	-

Technische Daten

Nettoinvetarwert (NIW)	CHF 73.80
NIW-Berechnung	täglich, "forward pricing"
Dividende	jährliche Ausschüttung
Letzte Ausschüttung (20 März 2012)	CHF 1.90
Total Fondsvermögen (Mio.)	CHF 13
Ausstehende Anteile	182'653
Anzahl Positionen	148
Fondsvolatilität*	17.35%
Indexsvolatilität*	18.49%
Beta*	0.936
Tracking Error ex post*	1.77%
Sharpe Ratio*	-0.046
Jensen Alpha*	0.25%
Korrelation*	0.997
Information Ratio*	0.180
R-Quadrat*	0.994
Tracking Error ex ante*	2.77%

** Risikostatistik: Berechnet über die letzten drei Jahre*

Wichtigste Beiträge zur Aktiven Performance

Positive Beiträge	Land	Sektor	Nachhaltig-keit	ESG-Rating	Gewicht Ethos	Gewicht Index	Perfor-mance	Active Contribution
Diageo	UK	Konsum, nichtzyklisch	√	A-	2.26%	1.16%	12.34%	0.16%
BASF	DE	Materialien	-	B+	n.i.	1.31%	-13.43%	0.14%
Daimler	DE	Konsum, zyklisch	-	A-	n.i.	0.84%	-17.98%	0.14%
BIC	FR	Industrie	√	A+	0.91%	0.05%	13.56%	0.13%
Bunzl	UK	Industrie	√	A-	1.30%	0.10%	8.72%	0.13%
Negative Beiträge								
Repsol	ES	Energie	√	A-	0.68%	0.27%	-29.89%	-0.15%
British American Tobacco	UK	Konsum, nichtzyklisch	Excl.	Excl.	n.i.	1.83%	5.77%	-0.14%
Bayer	DE	Gesundheit	-	A-	n.i.	1.04%	10.77%	-0.14%
Royal Dutch Shell	UK	Energie	-	B+	n.i.	1.71%	5.36%	-0.13%
A2A	IT	Versorger	√	A-	0.41%	0.01%	-27.57%	-0.12%

ESG-Rating

Ethos fasst die Umwelt-, Sozial,- und Governance-Information (ESG) der Unternehmen in einem Rating in sechs Stufen zusammen: A+ bis C-. Dieses ESG-Rating gewichtet Umwelt- und Sozial-Themen zu zwei Dritteln und Corporate-Governance-Themen zu einem Drittel. Die Bewertung jedes Unternehmens resultiert aus einem Vergleich mit den Konkurrenten derselben Branche (Best in Class). Ausserdem können schwerwiegende Kontroversen zur Herabstufung eines Ratings und zum Ausschluss des betreffenden Unternehmens führen. Neben dem ESG-Rating werden die Unternehmen anhand ihres Treibhausgasausstosses sowie der Schaffung von Arbeitsplätzen gemessen und verglichen. Erwirtschaftet ein Unternehmen mehr als fünf Prozent des Jahresumsatzes in einer als risikoreich eingestuften Branche, steht dessen Titel im Investitionsprozess nicht zur Verfügung. Dies betrifft die folgenden Wirtschaftszweige: Gentechnisch veränderte Organismen (GVO) in der Agrochemie, Kernenergie, Rüstung, Tabak sowie Glücksspiel und Pornographie.

Das Teilvermögen investiert ausschliesslich in Titel von Unternehmen mit den Umwelt-, Sozial- und Governance-Ratings (ESG) A+ und A-.

Verteilung der ESG-Ratings

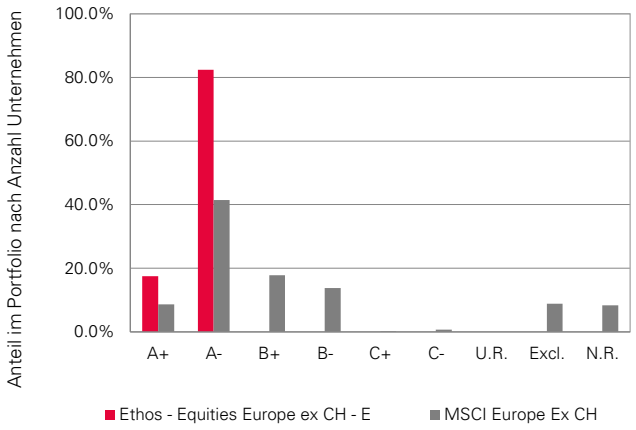

Stimmrechtsausübung

Die Aktionärsstimmrechte werden gemäss den Ethos Richtlinien ausgeübt. Ethos veröffentlicht diese Richtlinien auf www.ethosfund.ch.

Stimmrechtsausübung während der letzten 12 Monate

Anzahl ordentliche Generalversammlungen	131
Anzahl ausserordentliche Generalversammlungen	18

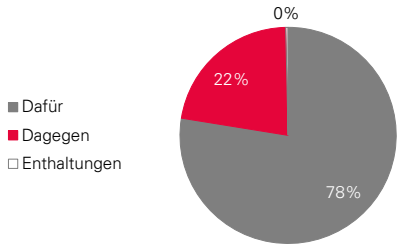

Ethos Stimmempfehlungen nach Themenkategorien

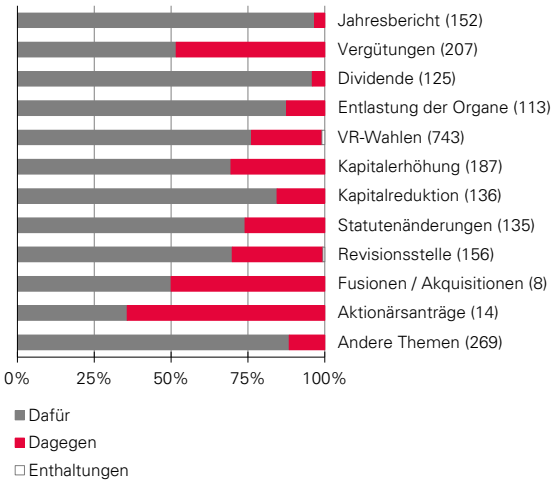

Ethos - Equities North America (RPF) - E

30. Juni 2012

Referenz

Valorennummer	4412832
ISIN	CH0044128327
Bloomberg	ETHENAM:SW
Lipper	LP65123686

Absolute Performance

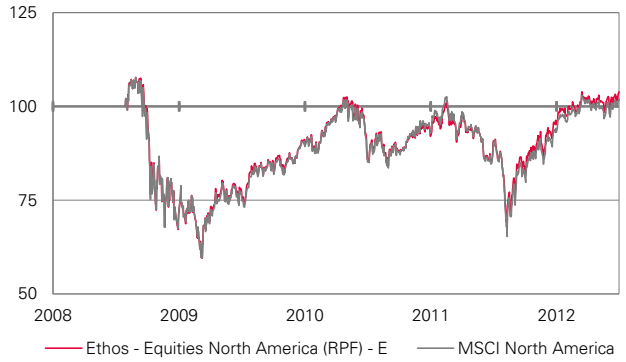

Strategie

Dieses Teilvermögen investiert in Aktien von branchenführenden Unternehmen, die eine Nachhaltigkeitsstrategie verfolgen. Die Titelauswahl geschieht anhand eines Umwelt-, Sozial- und Goverance-Ratings von Ethos (ESG-Rating). Der Verwalter ist Pictet Asset Management. Er benutzt ein zusammen mit Ethos entwickeltes Anlagekonzept und wendet ein quantitatives Verfahren für die Portfoliokonstruktion an. Der Fonds übt die Aktionärsstimmrechte gamäss Ethos Richtlinien aus. Für dieses Teilvermögen ist der Anlegerkreis begrenzt auf Schweizer Vorsorgeeinrichtungen gemäss Bundesgesetz über die berufliche Alters-, Hinterlassenen- und Invalidenvorsorge (BVG), die in den USA laut Abkommen zwischen der Schweizerischen Eidgenossenschaft und den USA zur Vermeidung der Doppelbesteuerung auf dem Gebiete der Steuern auf Einkommen von der Quellensteuer auf Kapitalerträgen befreit sind.

Anteile E: Bestimmt für qualifizierte Anleger, welche sich gegenüber Pictet & Cie und Ethos identifizieren.

Quartalsperformance

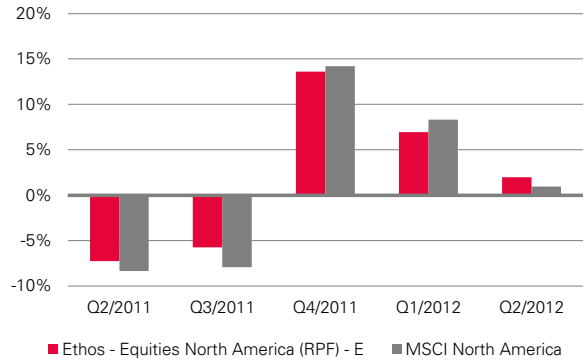

Performance und Referenzindex

	Fonds Kumuliert	Index Kumuliert	Fonds Jahresdurchschnitt	Index Jahresdurchschnitt
YTD	9.08%	9.39%	-	-
3 Monate	1.98%	0.98%	-	-
1 Jahr	16.81%	15.03%	16.81%	15.03%
3 Jahre	33.83%	32.62%	10.20%	9.87%
5 Jahre	n.a.	n.a.	n.a.	n.a.
Auflegung (29.07.2008)	3.87%	1.90%	0.97%	0.48%

	Pro Kalenderjahr	
2011	3.45%	0.25%
2010	2.51%	3.96%
2009	25.67%	24.74%

Aufteilung nach Sektoren

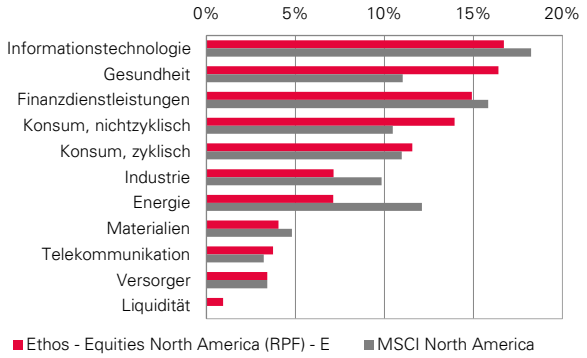

Die zehn grössten Positionen (ESG-Rating)

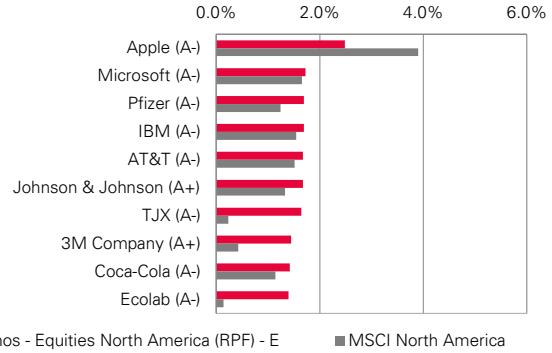

Generelle Kennzeichen

Fondsleitung	Pictet Funds SA
Depotbank	Pictet & Cie
Fondsmanager	Pictet Asset Management
ESG-Rating	Ethos Services SA
Stimmrechtsausübung	Ethos Services SA
Referenzindex	MSCI North America - Net Dividend
Zulassung	Schweiz
Rechtsform	Schweizer Anlagefonds - Art. 25, 70 KAG
Referenzwährung	CHF
Auflegedatum	29. Juli 2008
Jahresabschluss	31. Dezember
Publikation der Kurse	Le Temps, Neue Zürcher Zeitung
Verwaltungsgebühr	0.95% pro Jahr (Rabatt ab CHF 5 Millionen)
Total Expense Ratio	0.99% (31.12.2011)
Order-Annahmeschluss	12 Uhr
Valuta	Zeichnungstag + 3 Werktage
Spread (zu Gunsten des Fonds)	Ankauf: 0.05%; Verkauf: 0.05%
Mindestbetrag für Erstanlage	-

Technische Daten

Nettoinvetarwert (NIW)	CHF 55.51
NIW-Berechnung	täglich, "forward pricing"
Dividende	jährliche Ausschüttung
Letzte Ausschüttung (20 März 2012)	-
Total Fondsvermögen (Mio.)	CHF 56
Ausstehende Anteile	1'013'692
Anzahl Positionen	181
Fondsvolatilität*	14.93%
Indexsvolatilität*	15.32%
Beta*	0.968
Tracking Error ex post*	1.88%
Sharpe Ratio*	0.624
Jensen Alpha*	0.50%
Korrelation*	0.993
Information Ratio*	0.106
R-Quadrat*	0.985
Tracking Error ex ante*	2.54%

** Risikostatistik: Berechnet über die letzten drei Jahre*

Wichtigste Beiträge zur Aktiven Performance

Positive Beiträge	Land	Sektor	Nachhaltig-keit	ESG-Rating	Gewicht Ethos	Gewicht Index	Perfor-mance	Active Contribution
Ecolab	US	Materialien	√	A-	1.30%	0.14%	16.62%	0.16%
Pultegroup	US	Konsum, zyklisch	√	A-	0.64%	0.00%	26.61%	0.16%
Progress Energy Resources	CA	Energie	√	A-	0.18%	0.01%	107.83%	0.16%
TJX	US	Konsum, zyklisch	√	A-	1.59%	0.23%	13.52%	0.15%
Verisign	US	Technologie	√	A-	0.80%	0.05%	18.97%	0.12%
Negative Beiträge								
Wal-Mart Stores	US	Konsum, nichtzyklisch	-	C-	n.i.	0.86%	20.10%	-0.15%
General Electric	US	Industrie	Excl.	Excl.	n.i.	1.48%	9.68%	-0.12%
Hess	US	Energie	√	A-	0.44%	0.11%	-22.64%	-0.09%
Aetna	US	Gesundheit	√	A-	0.52%	0.11%	-18.76%	-0.09%
Exxon Mobil	US	Energie	-	C-	n.i.	2.87%	4.03%	-0.08%

ESG-Rating

Ethos fasst die Umwelt-, Sozial,- und Governance-Information (ESG) der Unternehmen in einem Rating in sechs Stufen zusammen: A+ bis C-. Dieses ESG-Rating gewichtet Umwelt- und Sozial-Themen zu zwei Dritteln und Corporate-Governance-Themen zu einem Drittel. Die Bewertung jedes Unternehmens resultiert aus einem Vergleich mit den Konkurrenten derselben Branche (Best in Class). Ausserdem können schwerwiegende Kontroversen zur Herabstufung eines Ratings und zum Ausschluss des betreffenden Unternehmens führen. Neben dem ESG-Rating werden die Unternehmen anhand ihres Treibhausgasausstosses sowie der Schaffung von Arbeitsplätzen gemessen und verglichen. Erwirtschaftet ein Unternehmen mehr als fünf Prozent des Jahresumsatzes in einer als risikoreich eingestuften Branche, steht dessen Titel im Investitionsprozess nicht zur Verfügung. Dies betrifft die folgenden Wirtschaftszweige: Gentechnisch veränderte Organismen (GVO) in der Agrochemie, Kernenergie, Rüstung, Tabak sowie Glücksspiel und Pornographie.

Das Teilvermögen investiert ausschliesslich in Titel von Unternehmen mit den Umwelt-, Sozial- und Governance-Ratings (ESG) A+ und A-.

Verteilung der ESG-Ratings

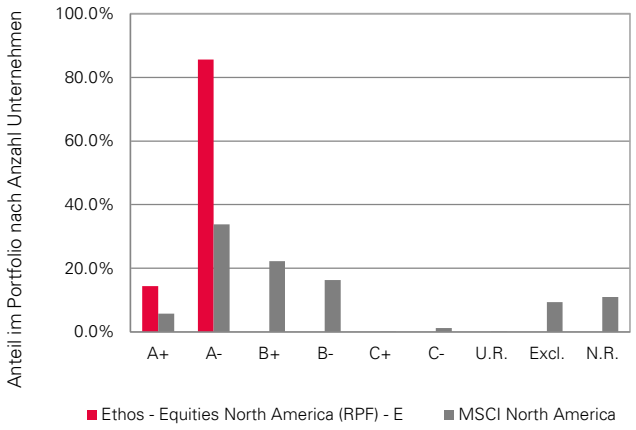

Stimmrechtsausübung

Die Aktionärsstimmrechte werden gemäss den Ethos Richtlinien ausgeübt. Ethos veröffentlicht diese Richtlinien auf www.ethosfund.ch.

Stimmrechtsausübung während der letzten 12 Monate

Anzahl ordentliche Generalversammlungen	95
Anzahl ausserordentliche Generalversammlungen	3

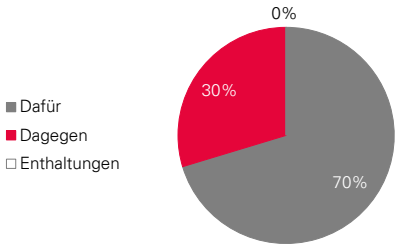

Ethos Stimmempfehlungen nach Themenkategorien

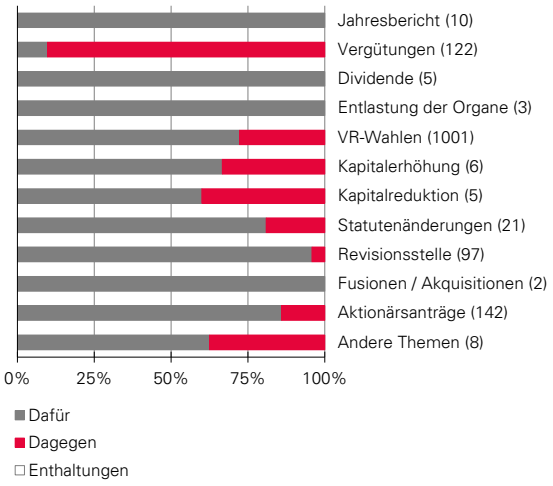

Ethos - Equities North America - E

30. Juni 2012

Referenz

Valorennummer	2356828
ISIN	CH0023568287
Bloomberg	PICEANA:SW
Lipper	LP65044635

Absolute Performance

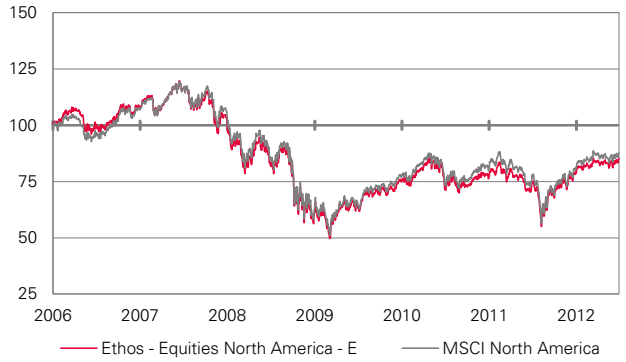

Strategie

Dieses Teilvermögen investiert in Aktien von branchenführenden Unternehmen, die eine Nachhaltigkeitsstrategie verfolgen. Die Titelauswahl geschieht anhand eines Umwelt-, Sozial- und Goverance-Ratings von Ethos (ESG-Rating). Der Verwalter ist Pictet Asset Management. Er benutzt ein zusammen mit Ethos entwickeltes Anlagekonzept und wendet ein quantitatives Verfahren für die Portfoliokonstruktion an. Der Fonds übt die Aktionärsstimmrechte gamäss Ethos Richtlinien aus.

Anteile E: Bestimmt für qualifizierte Anleger, welche sich gegenüber Pictet & Cie und Ethos identifizieren.

Quartalsperformance

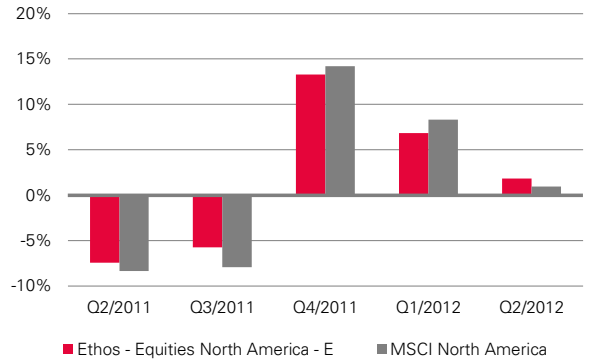

Performance und Referenzindex

	Fonds Kumuliert	Index Kumuliert	Fonds Jahresdurchschnitt	Index Jahresdurchschnitt
YTD	8.82%	9.39%	-	-
3 Monate	1.84%	0.98%	-	-
1 Jahr	16.21%	15.03%	16.21%	15.03%
3 Jahre	31.59%	32.62%	9.58%	9.87%
5 Jahre	-26.44%	-24.16%	-5.96%	-5.38%
Auflegung (15.12.2005)	-14.72%	-12.33%	-2.40%	-1.99%

Pro Kalenderjahr		
2011	2.79%	0.25%
2010	1.87%	3.96%
2009	25.15%	24.74%
2008	-41.99%	-41.93%
2007	-4.63%	-0.69%

Aufteilung nach Sektoren

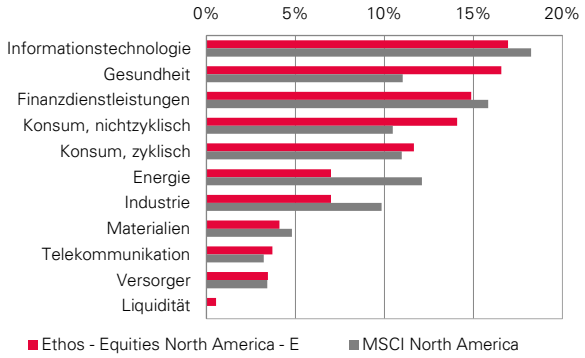

Die zehn grössten Positionen (ESG-Rating)

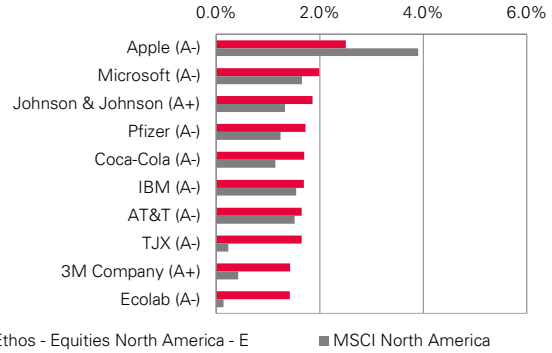

Generelle Kennzeichen

Fondsleitung	Pictet Funds SA
Depotbank	Pictet & Cie
Fondsmanager	Pictet Asset Management
ESG-Rating	Ethos Services SA
Stimmrechtsausübung	Ethos Services SA
Referenzindex	MSCI North America - Net Dividend
Zulassung	Schweiz
Rechtsform	Schweizer Anlagefonds - Art. 25, 70 KAG
Referenzwährung	CHF
Auflegedatum	15. Dezember 2005
Jahresabschluss	31.Dezember
Publikation der Kurse	Le Temps, Neue Zürcher Zeitung
Verwaltungsgebühr	0.95% pro Jahr (Rabatt ab CHF 5 Millionen)
Total Expense Ratio	1.00% (31.12.2011)
Order-Annahmeschluss	12 Uhr
Valuta	Zeichnungstag + 3 Werktage
Spread (zu Gunsten des Fonds)	Ankauf: 0.05%; Verkauf: 0.05%
Mindestbetrag für Erstanlage	-

Technische Daten

Nettoinvetarwert (NIW)	CHF 54.28
NIW-Berechnung	täglich, "forward pricing"
Dividende	jährliche Ausschüttung
Letzte Ausschüttung (20 März 2012)	-
Total Fondsvermögen (Mio.)	CHF 49
Ausstehende Anteile	911'015
Anzahl Positionen	181
Fondsvolatilität*	14.95%
Indexsvolatilität*	15.32%
Beta*	0.968
Tracking Error ex post*	1.92%
Sharpe Ratio*	0.585
Jensen Alpha*	-0.08%
Korrelation*	0.992
Information Ratio*	-0.193
R-Quadrat*	0.985
Tracking Error ex ante*	2.55%

** Risikostatistik: Berechnet über die letzten drei Jahre*

Wichtigste Beiträge zur Aktiven Performance

Positive Beiträge	Land	Sektor	Nachhaltig-keit	ESG-Rating	Gewicht Ethos	Gewicht Index	Perfor-mance	Active Contribution
Ecolab	US	Materialien	√	A-	1.34%	0.14%	16.62%	0.17%
TJX	US	Konsum, zyklisch	√	A-	1.60%	0.23%	13.52%	0.16%
Pultegroup	US	Konsum, zyklisch	√	A-	0.63%	0.00%	26.61%	0.16%
Progress Energy Resources	CA	Energie	√	A-	0.17%	0.01%	107.83%	0.14%
Verisign	US	Technologie	√	A-	0.78%	0.05%	18.97%	0.12%
Negative Beiträge								
Wal-Mart Stores	US	Konsum, nichtzyklisch	-	C-	n.i.	0.86%	20.10%	-0.15%
General Electric	US	Industrie	Excl.	Excl.	n.i.	1.48%	9.68%	-0.12%
Hess	US	Energie	√	A-	0.44%	0.11%	-22.64%	-0.09%
Aetna	US	Gesundheit	√	A-	0.52%	0.11%	-18.76%	-0.09%
Exxon Mobil	US	Energie	-	C-	n.i.	2.87%	4.03%	-0.08%

ESG-Rating

Ethos fasst die Umwelt-, Sozial,- und Governance-Information in einem ESG-Rating in sechs Stufen zusammen: A+ bis C-. Das Rating umfasst zu zwei Dritteln Umwelt- und Sozial-Themen und zu einem Drittel Corporate-Governance-Themen. Die Beurteilung anhand von ESG-Themen basiert auf einem „Best in Class"-Ansatz, wobei proaktive Unternehmen die besten Ratings erhalten. Schwerwiegende Kontroversen können dazu führen, dass ein Rating heruntergestuft und das betreffende Unternehmen ausgeschlossen wird. Wenn ein Unternehmen mehr als fünf Prozent des Jahresumsatzes in einer risikoreichen Branche erwirtschaftet, steht dessen Titel im Investitionsprozess nicht zur Verfügung. Dies betrifft die folgenden Wirtschaftszweige: Gentechnisch veränderte Organismen in der Agrochemie, Kernenergie, Rüstung, Tabak sowie Glücksspiel und Pornographie. Angewandt wird eine weitere Beurteilung, welche die Unternehmen anhand ihres Treibhausgasausstosses sowie der Schaffung von Arbeitsplätzen klassiert.

Das Teilvermögen investiert ausschliesslich in Titel von Unternehmen mit den Umwelt-, Sozial- und Governance-Ratings (ESG) A+ und A-.

Verteilung der ESG-Ratings

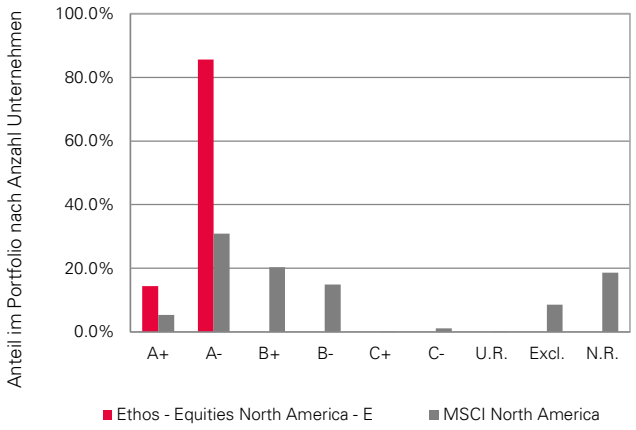

Stimmrechtsausübung

Die Aktionärsstimmrechte werden gemäss den Ethos Richtlinien ausgeübt. Ethos veröffentlicht diese Richtlinien auf www.ethosfund.ch.

Stimmrechtsausübung während der letzten 12 Monate

Anzahl ordentliche Generalversammlungen	95
Anzahl ausserordentliche Generalversammlungen	3

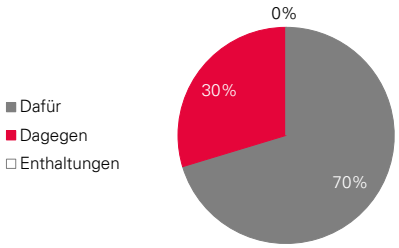

Ethos Stimmempfehlungen nach Themenkategorien

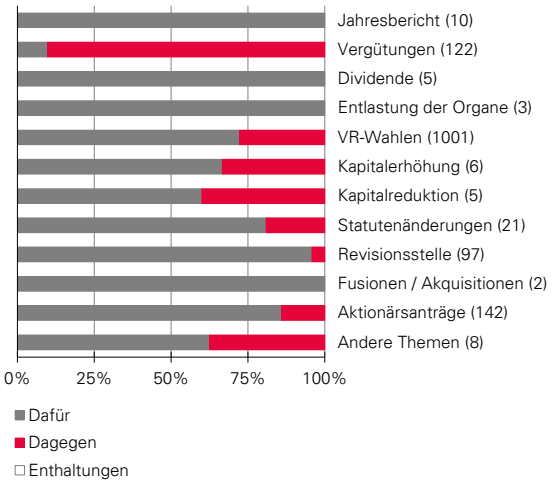

Ethos - Equities Pacific - E

30. Juni 2012

Referenz

Valorennummer	2679547
ISIN	CH0026795473
Bloomberg	ETHSPACI:SW
Lipper	LP65044636

Absolute Performance

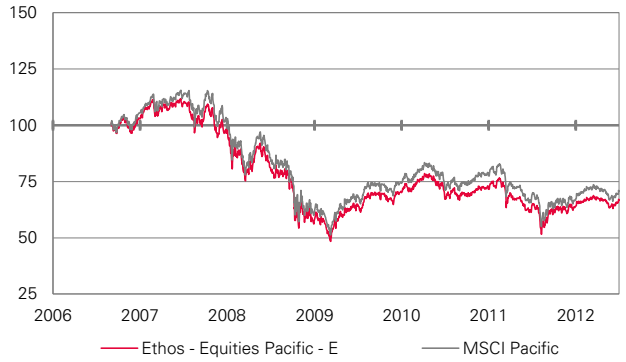

Strategie

Dieses Teilvermögen investiert in Aktien von branchenführenden Unternehmen, die eine Nachhaltigkeitsstrategie verfolgen. Die Titelauswahl geschieht anhand eines Umwelt-, Sozial- und Goverance-Ratings von Ethos (ESG-Rating). Der Verwalter ist Pictet Asset Management. Er benutzt ein zusammen mit Ethos entwickeltes Anlagekonzept und wendet ein quantitatives Verfahren für die Portfoliokonstruktion an. Der Fonds übt die Aktionärsstimmrechte gamäss Ethos Richtlinien aus.

Anteile E: Bestimmt für qualifizierte Anleger, welche sich gegenüber Pictet & Cie und Ethos identifizieren.

Quartalsperformance

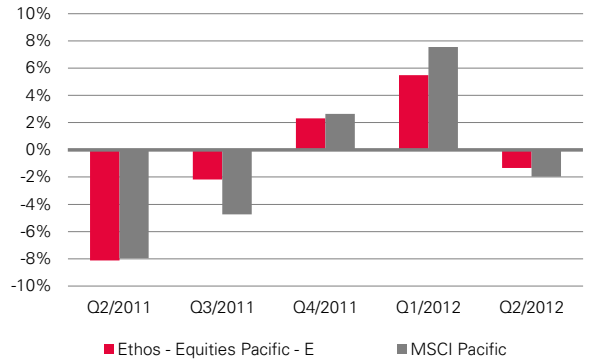

Performance und Referenzindex

	Fonds Kumuliert	Index Kumuliert	Fonds Jahresdurchschnitt	Index Jahresdurchschnitt
YTD	4.08%	5.44%	-	-
3 Monate	-1.33%	-1.97%	-	-
1 Jahr	4.17%	3.09%	4.17%	3.09%
3 Jahre	2.68%	2.65%	0.89%	0.88%
5 Jahre	-39.10%	-37.43%	-9.44%	-8.95%
Auflegung (31.08.2006)	-33.30%	-29.20%	-6.70%	-5.75%

	Pro Kalenderjahr	
2011	-10.53%	-13.46%
2010	2.20%	4.52%
2009	21.39%	20.61%
2008	-40.91%	-40.23%
2007	-5.08%	-2.34%

Aufteilung nach Sektoren

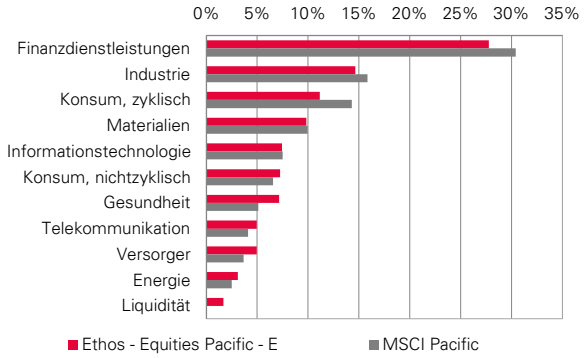

Die zehn grössten Positionen (ESG-Rating)

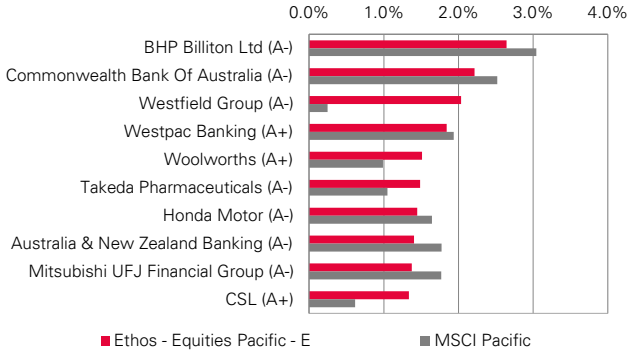

Generelle Kennzeichen

Fondsleitung	Pictet Funds SA
Depotbank	Pictet & Cie
Fondsmanager	Pictet Asset Management
ESG-Rating	Ethos Services SA
Stimmrechtsausübung	Ethos Services SA
Referenzindex	MSCI Pacific - Net Dividend
Zulassung	Schweiz
Rechtsform	Schweizer Anlagefonds - Art. 25, 70 KAG
Referenzwährung	CHF
Auflegedatum	31. August 2006
Jahresabschluss	31. Dezember
Publikation der Kurse	Le Temps, Neue Zürcher Zeitung
Verwaltungsgebühr	0.95% pro Jahr (Rabatt ab CHF 5 Millionen)
Total Expense Ratio	1.01% (31.12.2011)
Order-Annahmeschluss	12 Uhr
Valuta	Zeichnungstag + 4 Werktage
Spread (zu Gunsten des Fonds)	Ankauf: 0.10%; Verkauf: 0.10%
Mindestbetrag für Erstanlage	-

Technische Daten

Nettoinvetarwert (NIW)	CHF 61.35
NIW-Berechnung	täglich, "forward pricing"
Dividende	jährliche Ausschüttung
Letzte Ausschüttung (20 März 2012)	CHF 1.25
Total Fondsvermögen (Mio.)	CHF 35
Ausstehende Anteile	577'794
Anzahl Positionen	180
Fondsvolatilität*	11.98%
Indexsvolatilität*	12.49%
Beta*	0.946
Tracking Error ex post*	2.08%
Sharpe Ratio*	-0.010
Jensen Alpha*	0.11%
Korrelation*	0.986
Information Ratio*	0.058
R-Quadrat*	0.973
Tracking Error ex ante*	2.50%

** Risikostatistik: Berechnet über die letzten drei Jahre*

Wichtigste Beiträge zur Aktiven Performance

Positive Beiträge	Land	Sektor	Nachhaltig-keit	ESG-Rating	Gewicht Ethos	Gewicht Index	Perfor-mance	Active Contribution
Westfield	AU	Finanzdienstleistungen	√	A-	1.88%	0.23%	14.46%	0.25%
Oracle Corp Japan	JP	Technologie	√	A-	0.66%	0.04%	20.61%	0.13%
Alfresa Holdings	JP	Gesundheit	-	A-	0.66%	0.06%	15.83%	0.10%
Csl	AU	Gesundheit	√	A+	1.24%	0.58%	13.81%	0.09%
Telstra	AU	Telekommunikation	-	A+	0.96%	0.46%	16.21%	0.08%
Negative Beiträge								
Esprit Holdings	HK	Konsum, zyklisch	-	A-	0.34%	0.00%	-33.55%	-0.12%
Santos	AU	Energie	√	A-	0.80%	0.36%	-22.51%	-0.10%
Japan Tobacco	JP	Konsum, nichtzyklisch	√	Excl.	n.i.	0.74%	9.44%	-0.08%
Computershare	AU	Technologie	√	A-	0.66%	0.11%	-14.69%	-0.08%
Hiroshima Bank	JP	Finanzdienstleistungen	√	A-	0.43%	0.04%	-18.00%	-0.07%

ESG-Rating

Ethos fasst die Umwelt-, Sozial,- und Governance-Information (ESG) der Unternehmen in einem Rating in sechs Stufen zusammen: A+ bis C-. Dieses ESG-Rating gewichtet Umwelt- und Sozial-Themen zu zwei Dritteln und Corporate-Governance-Themen zu einem Drittel. Die Bewertung jedes Unternehmens resultiert aus einem Vergleich mit den Konkurrenten derselben Branche (Best in Class). Ausserdem können schwerwiegende Kontroversen zur Herabstufung eines Ratings und zum Ausschluss des betreffenden Unternehmens führen. Neben dem ESG-Rating werden die Unternehmen anhand ihres Treibhausgasausstosses sowie der Schaffung von Arbeitsplätzen gemessen und verglichen. Erwirtschaftet ein Unternehmen mehr als fünf Prozent des Jahresumsatzes in einer als risikoreich eingestuften Branche, steht dessen Titel im Investitionsprozess nicht zur Verfügung. Dies betrifft die folgenden Wirtschaftszweige: Gentechnisch veränderte Organismen (GVO) in der Agrochemie, Kernenergie, Rüstung, Tabak sowie Glücksspiel und Pornographie.

Das Teilvermögen investiert ausschliesslich in Titel von Unternehmen mit den Umwelt-, Sozial- und Governance-Ratings (ESG) A+ und A-.

Verteilung der ESG-Ratings

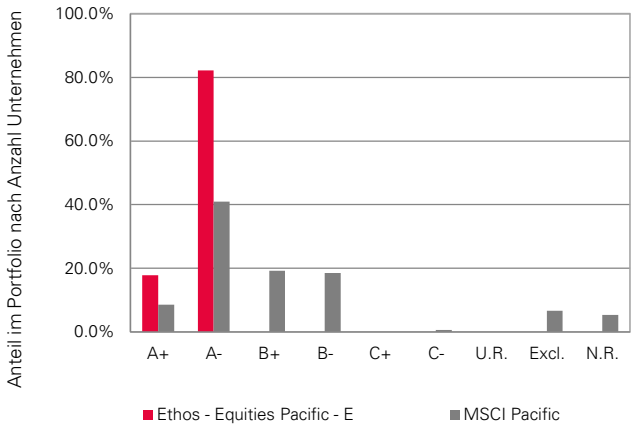

Stimmrechtsausübung

Die Aktionärsstimmrechte werden gemäss den Ethos Richtlinien ausgeübt. Ethos veröffentlicht diese Richtlinien auf www.ethosfund.ch.

Stimmrechtsausübung während der letzten 12 Monate

Anzahl ordentliche Generalversammlungen	97
Anzahl ausserordentliche Generalversammlungen	3

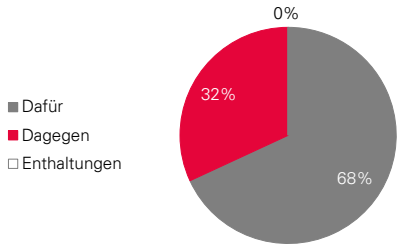

Ethos Stimmempfehlungen nach Themenkategorien

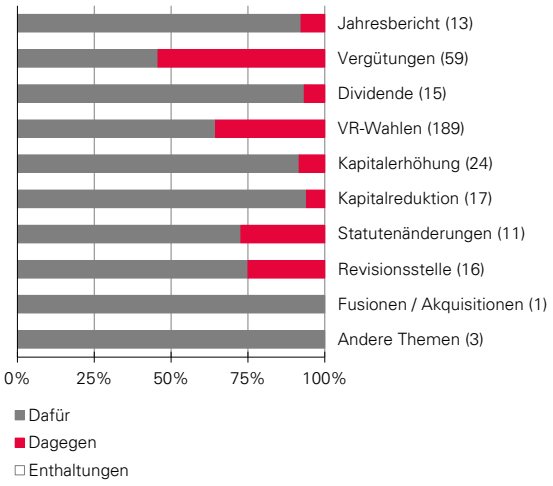

Ethos - Equities World ex CH (RPF) - E

30. Juni 2012

Referenz

Valorennummer	2356833
ISIN	CH0023568337
Bloomberg	PICETHW:SW
Lipper	LP65044637

Absolute Performance

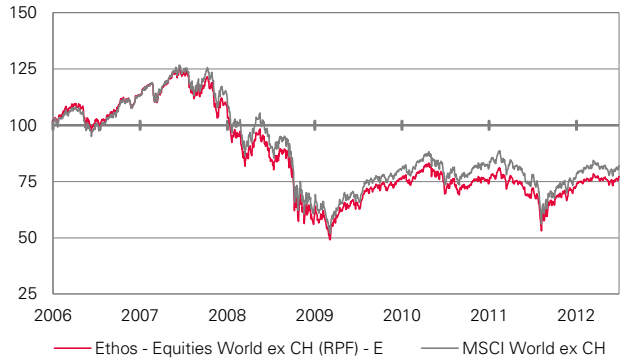

Strategie

Dieses Teilvermögen investiert in Aktien von branchenführenden Unternehmen, die eine Nachhaltigkeitsstrategie verfolgen. Die Titelauswahl geschieht anhand eines Umwelt-, Sozial- und Governance-Ratings von Ethos (ESG-Rating). Der Verwalter ist Pictet Asset Management. Er benutzt ein zusammen mit Ethos entwickeltes Anlagekonzept und wendet ein quantitatives Verfahren für die Portfoliokonstruktion an. Der Fonds übt die Aktionärsstimmrechte gamäss Ethos Richtlinien aus. Für dieses Teilvermögen ist der Anlegerkreis begrenzt auf Schweizer Vorsorgeeinrichtungen gemäss Bundesgesetz über die berufliche Alters-, Hinterlassenen- und Invalidenvorsorge (BVG), die in den USA laut Abkommen zwischen der Schweizerischen Eidgenossenschaft und den USA zur Vermeidung der Doppelbesteuerung auf dem Gebiete der Steuern auf Einkommen von der Quellensteuer auf Kapitalerträgen befreit sind.

Anteile E: Bestimmt für qualifizierte Anleger, welche sich gegenüber Pictet & Cie und Ethos identifizieren.

Quartalsperformance

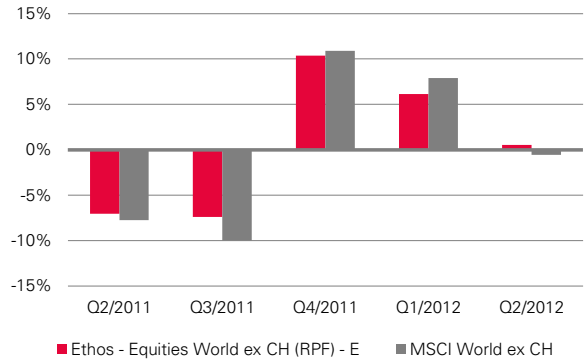

Performance und Referenzindex

	Fonds Kumuliert	Index Kumuliert	Fonds Jahresdurchschnitt	Index Jahresdurchschnitt
YTD	6.71%	7.30%	-	-
3 Monate	0.55%	-0.55%	-	-
1 Jahr	9.08%	7.09%	9.08%	7.09%
3 Jahre	17.82%	18.93%	5.62%	5.95%
5 Jahre	-36.95%	-33.73%	-8.81%	-7.90%
Auflegung (15.12.2005)	-22.78%	-18.00%	-3.87%	-2.99%

	Pro Kalenderjahr	
2011	-2.17%	-5.18%
2010	-2.42%	0.77%
2009	29.60%	26.44%
2008	-46.34%	-44.59%
2007	-3.49%	1.24%

Aufteilung nach Sektoren

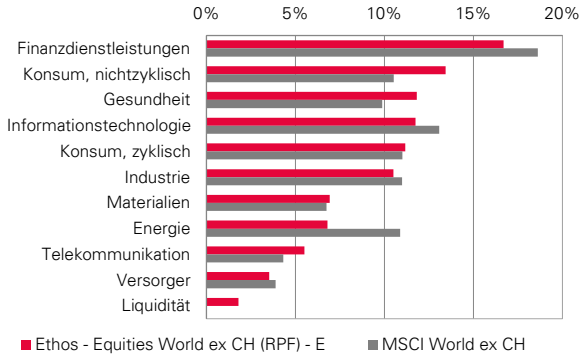

Die zehn grössten Positionen (ESG-Rating)

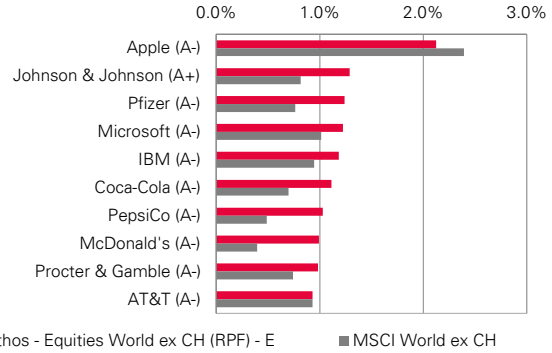

Generelle Kennzeichen

Fondsleitung	Pictet Funds SA
Depotbank	Pictet & Cie
Fondsmanager	Pictet Asset Management
ESG-Rating	Ethos Services SA
Stimmrechtsausübung	Ethos Services SA
Referenzindex	MSCI World ex CH - Net Dividend
Zulassung	Schweiz
Rechtsform	Schweizer Anlagefonds - Art. 25, 70 KAG
Referenzwährung	CHF
Auflegedatum	15. Dezember 2005
Jahresabschluss	31. Dezember
Publikation der Kurse	Le Temps, Neue Zürcher Zeitung
Verwaltungsgebühr	0.95% pro Jahr (Rabatt ab CHF 5 Millionen)
Total Expense Ratio	1.02% (31.12.2011)
Order-Annahmeschluss	12 Uhr
Valuta	Zeichnungstag + 3 Werktage
Spread (zu Gunsten des Fonds)	Ankauf: 0.15%; Verkauf: 0.10%
Mindestbetrag für Erstanlage	-

Technische Daten

Nettoinvetarwert (NIW)	CHF 75.35
NIW-Berechnung	täglich, "forward pricing"
Dividende	jährliche Ausschüttung
Letzte Ausschüttung (20 März 2012)	CHF 1.20
Total Fondsvermögen (Mio.)	CHF 32
Ausstehende Anteile	421'734
Anzahl Positionen	269
Fondsvolatilität*	14.05%
Indexsvolatilität*	14.73%
Beta*	0.946
Tracking Error ex post*	1.97%
Sharpe Ratio*	0.334
Jensen Alpha*	-0.01%
Korrelation*	0.992
Information Ratio*	-0.142
R-Quadrat*	0.984
Tracking Error ex ante*	2.56%

** Risikostatistik: Berechnet über die letzten drei Jahre*

Wichtigste Beiträge zur Aktiven Performance

Positive Beiträge	Land	Sektor	Nachhaltig-keit	ESG-Rating	Gewicht Ethos	Gewicht Index	Perfor-mance	Active Contribution
TJX	US	Konsum, zyklisch	√	A-	0.86%	0.14%	13.52%	0.09%
Verisign	US	Technologie	√	A-	0.45%	0.03%	18.97%	0.07%
Sempra Energy	US	Versorger	√	A-	0.45%	0.07%	21.38%	0.07%
Ecolab	US	Materialien	√	A-	0.54%	0.08%	16.62%	0.07%
Kimberly-Clark	US	Konsum, nichtzyklisch	√	A-	0.52%	0.14%	19.81%	0.07%
Negative Beiträge								
General Electric	US	Industrie	-	Excl.	n.i.	0.90%	9.68%	-0.09%
Repsol Ypf	ES	Energie	√	A-	0.29%	0.06%	-29.89%	-0.09%
Unum Group	US	Finanzdienstleistungen	Excl.	A-	0.44%	0.03%	-17.81%	-0.08%
Exxon Mobil	US	Energie	√	C-	n.i.	1.75%	4.03%	-0.08%
Hess	US	Energie	√	A-	0.32%	0.07%	-22.64%	-0.07%

ESG-Rating

Ethos fasst die Umwelt-, Sozial,- und Governance-Information (ESG) der Unternehmen in einem Rating in sechs Stufen zusammen: A+ bis C-. Dieses ESG-Rating gewichtet Umwelt- und Sozial-Themen zu zwei Dritteln und Corporate-Governance-Themen zu einem Drittel. Die Bewertung jedes Unternehmens resultiert aus einem Vergleich mit den Konkurrenten derselben Branche (Best in Class). Ausserdem können schwerwiegende Kontroversen zur Herabstufung eines Ratings und zum Ausschluss des betreffenden Unternehmens führen. Neben dem ESG-Rating werden die Unternehmen anhand ihres Treibhausgasausstosses sowie der Schaffung von Arbeitsplätzen gemessen und verglichen. Erwirtschaftet ein Unternehmen mehr als fünf Prozent des Jahresumsatzes in einer als risikoreich eingestuften Branche, steht dessen Titel im Investitionsprozess nicht zur Verfügung. Dies betrifft die folgenden Wirtschaftszweige: Gentechnisch veränderte Organismen (GVO) in der Agrochemie, Kernenergie, Rüstung, Tabak sowie Glücksspiel und Pornographie.

Das Teilvermögen investiert ausschliesslich in Titel von Unternehmen mit den Umwelt-, Sozial- und Governance-Ratings (ESG) A+ und A-.

Verteilung der ESG-Ratings

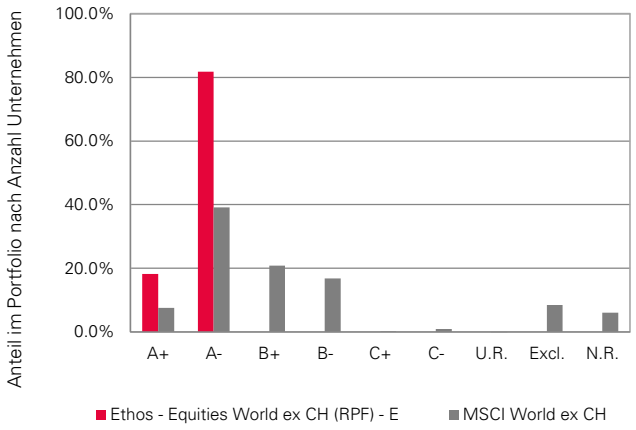

Stimmrechtsausübung

Die Aktionärsstimmrechte werden gemäss den Ethos Richtlinien ausgeübt. Ethos veröffentlicht diese Richtlinien auf www.ethosfund.ch.

Stimmrechtsausübung während der letzten 12 Monate

Anzahl ordentliche Generalversammlungen	189
Anzahl ausserordentliche Generalversammlungen	11

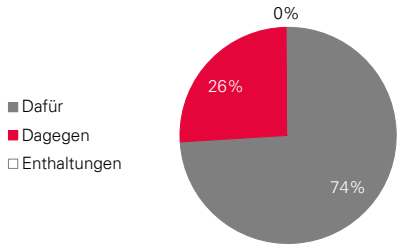

Ethos Stimmempfehlungen nach Themenkategorien

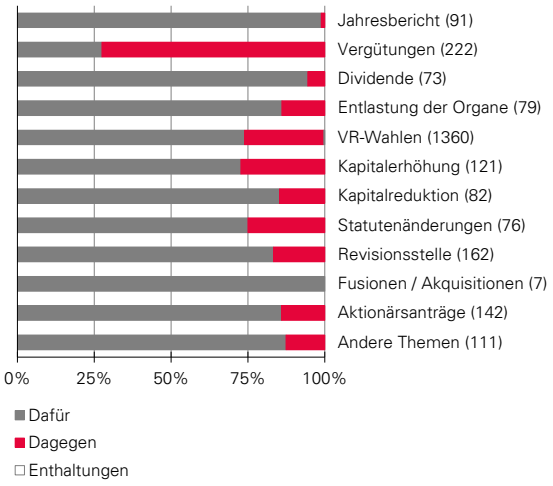

Ethos - Equities CH indexed, Corporate Governance - E

30. Juni 2012

Referenz

Valorennummer	2356807
ISIN	CH0023568071
Bloomberg	PICCORG:SW
Lipper	LP65044631

Absolute Performance

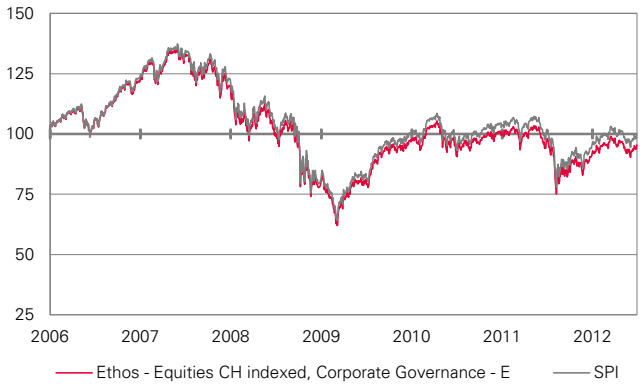

Strategie

Das Teilvermögen will die Performance des Schweizer Aktienmarktes (SPI) mit einer indexierte Verwaltung replizieren. Wenn ein Unternehmen mehr als fünf Prozent des Jahresumsatzes in einer risikoreichen Branche erwirtschaftet, steht dessen Titel im indexierten Investitionsprozess nicht zur Verfügung. Dies betrifft die folgenden Wirtschaftszweige: Gentechnisch veränderte Organismen in der Agrochemie, Kernenergie, Rüstung, Tabak sowie Glücksspiel und Pornographie. Pictet Asset Management wendet beim Indexieren einen optimierten Replikationsansatz an (quasi full replication). Damit lässt sich der Index gemäss Branchen und Risiken replizieren, ohne illiquide Titel des Index berücksichtigen zu müssen. Der Fonds übt systematisch die Aktionärsstimmrechte gamäss Ethos Richtlinien aus. Ausserdem wird aktiv der Dialog über Umwelt-, Sozial- und Governance-Themen mit den Entscheidungsträgern dieser Gesellschaften geführt.

Anteile E: Bestimmt für qualifizierte Anleger, welche sich gegenüber Pictet & Cie und Ethos identifizieren.

Quartalsperformance

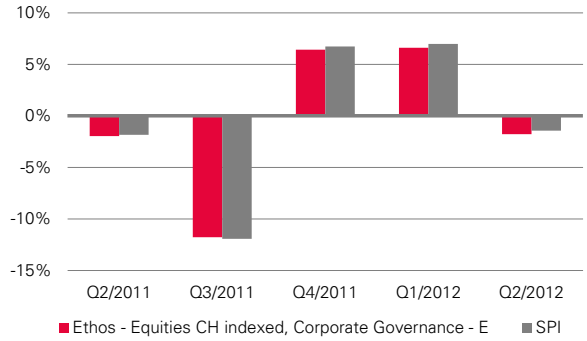

Performance und Referenzindex

	Fonds Kumuliert	Index Kumuliert	Fonds Jahresdurchschnitt	Index Jahresdurchschnitt
YTD	4.71%	5.42%	-	-
3 Monate	-1.79%	-1.44%	-	-
1 Jahr	-1.69%	-0.90%	-1.69%	-0.90%
3 Jahre	18.91%	20.82%	5.94%	6.51%
5 Jahre	-27.61%	-25.03%	-6.26%	-5.60%
Auflegung (15.12.2005)	-4.60%	-0.11%	-0.72%	-0.02%

	Pro Kalenderjahr	
2011	-8.28%	-7.72%
2010	2.70%	2.92%
2009	21.90%	23.18%
2008	-33.79%	-34.05%
2007	-1.37%	-0.05%

Aufteilung nach Sektoren

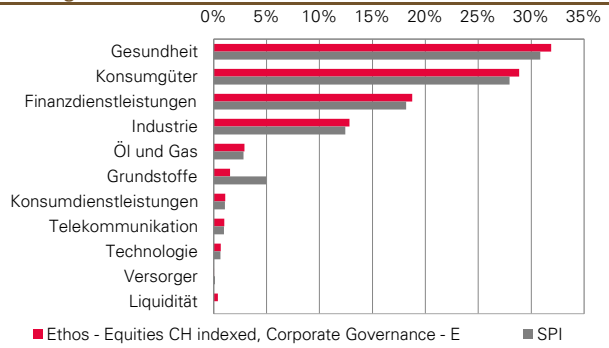

Die zehn grössten Positionen

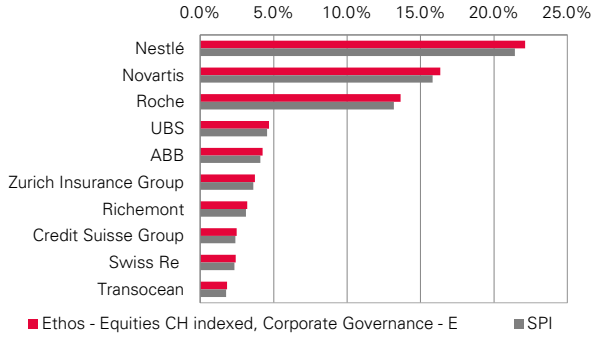

Generelle Kennzeichen

Fondsleitung	Pictet Funds SA
Depotbank	Pictet & Cie
Fondsmanager	Pictet Asset Management
Analyse der Ausschlüsse	Ethos Services SA
Stimmrechtsausübung	Ethos Services SA
Referenzindex	SPI - Total Return
Zulassung	Schweiz
Rechtsform	Schweizer Anlagefonds - Art. 25, 70 KAG
Referenzwährung	CHF
Auflegedatum	15. Dezember 2005
Jahresabschluss	31. Dezember
Publikation der Kurse	Le Temps, Neue Zürcher Zeitung
Verwaltungsgebühr	0.35% pro Jahr (Rabatt ab CHF 5 Millionen)
Total Expense Ratio	0.36% (31.12.2011)
Order-Annahmeschluss	12 Uhr
Valuta	Zeichnungstag + 3 Werktage
Spread (zu Gunsten des Fonds)	Ankauf: 0.05%; Verkauf: 0.05%
Mindestbetrag für Erstanlage	-

Technische Daten

Nettoinvetarwert (NIW)	CHF 138.41
NIW-Berechnung	täglich, "forward pricing"
Dividende	jährliche Ausschüttung
Letzte Ausschüttung (20 März 2012)	CHF 2.65
Total Fondsvermögen (Mio.)	CHF 673
Ausstehende Anteile	4'864'958
Anzahl Positionen	120
Fondsvolatilität*	12.35%
Indexsvolatilität*	12.18%
Beta*	1.010
Tracking Error ex post*	1.11%
Sharpe Ratio*	0.429
Jensen Alpha*	0.04%
Korrelation*	0.996
Information Ratio*	0.085
R-Quadrat*	0.992
Tracking Error ex ante*	0.77%

** Risikostatistik: Berechnet über die letzten drei Jahre*

Ausgeschlossene Tätigkeiten

Erwirtschaftet ein Unternehmen mehr als fünf Prozent des Jahresumsatzes in einer als risikoreich eingestuften Branche, steht dessen Titel im Investitionsprozess nicht zur Verfügung. Dies betrifft die folgenden Wirtschaftszweige: Gentechnisch veränderte Organismen (GVO) in der Agrochemie, Kernenergie, Rüstung, Tabak sowie Glücksspiel und Pornographie. Ausserdem können schwerwiegende Kontroversen zum Ausschluss des betreffenden Unternehmens führen.

Sensible Tätigkeit	Anzahl Titel	Gewicht Index
Waffen	0	0.00%
Nuklear	2	0.08%
Tabak	0	0.00%
GVO (Agro-Chemie)	1	3.48%
Pornographie	0	0.00%
Glücksspiel	0	0.00%
Schwere Kontroversen	0	0.00%
Total	**3**	**3.56%**

Ausgeschlossene Unternehmen

In folgende Unternehmen wird nicht investiert:

Ausgeschlossene Unternehmen	Sensible Tätigkeit	Gewicht Index
Syngenta	GVO (Agro-Chemie)	3.48%
BKW FMB Energie	Nuklear	0.06%
Repower	Nuklear	0.02%

Stimmrechtsausübung

Die Aktionärsstimmrechte werden systematisch gemäss den Ethos Richtlinien ausgeübt. Ethos veröffentlicht diese Richtlinien sowie zwei Tage vor den Generalversammlungen der Schweizer Unternehmen die Abstimmungsempfehlungen auf www.ethosfund.ch.

Stimmrechtsausübung während der letzten 12 Monate

Anzahl ordentliche Generalversammlungen	104
Anzahl ausserordentliche Generalversammlungen	5

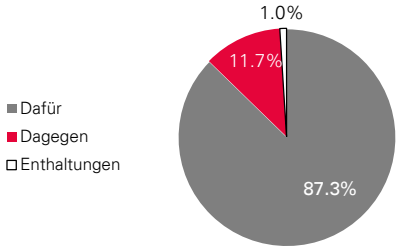

Ethos Stimmempfehlungen nach Themenkategorien

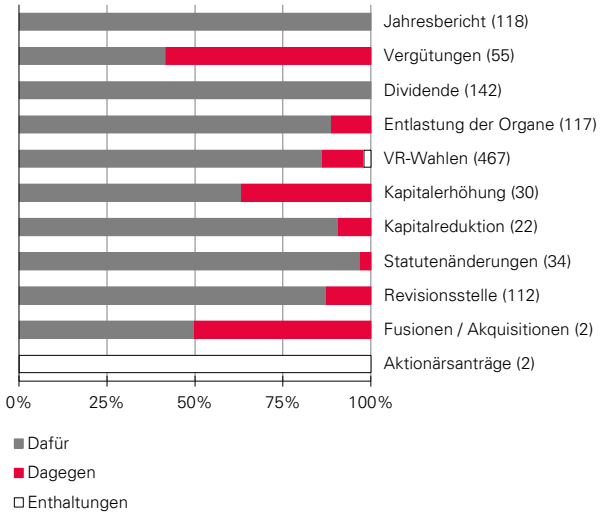

In Klammern: Anzahl Anträge

Ethos - Equities Europe ex CH indexed, CG - E

30. Juni 2012

Referenz

Valorennummer	2356824
ISIN	CH0023568246
Bloomberg	PICEXCH:SW
Lipper	LP65044633

Absolute Performance

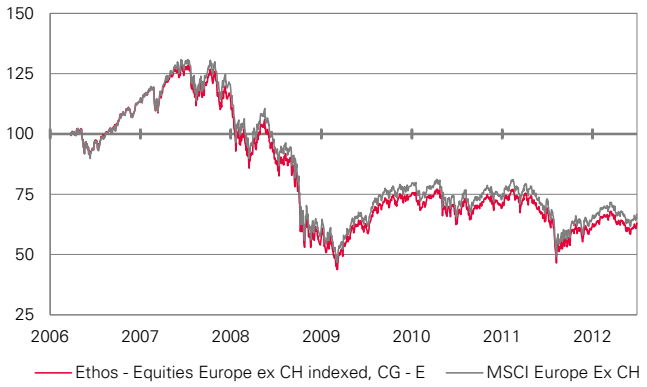

Strategie

Das Teilvermögen repliziert mit einer indexierten Verwaltung die Performance des MSCI Europe ex CH. Wenn ein Unternehmen mehr als fünf Prozent des Jahresumsatzes in einer als risikoreich eingestuften Branche erwirtschaftet, steht dessen Titel im indexierten Investitionsprozess nicht zur Verfügung. Dies betrifft die folgenden Wirtschaftszweige: Gentechnisch veränderte Organismen in der Agrochemie, Kernenergie, Rüstung, Tabak sowie Glücksspiel und Pornographie. Pictet Asset Management wendet für die indexierte Verwaltung einen optimierten Replikationsansatz an (quasi full replication). Damit lässt sich der Index gemäss Branchen und Risiken replizieren, ohne illiquide Titel des Index berücksichtigen zu müssen. Der Fonds übt die Aktionärsstimmrechte gamäss Ethos Richtlinien aus.

Anteile E: Bestimmt für qualifizierte Anleger, welche sich gegenüber Pictet & Cie und Ethos identifizieren.

Quartalsperformance

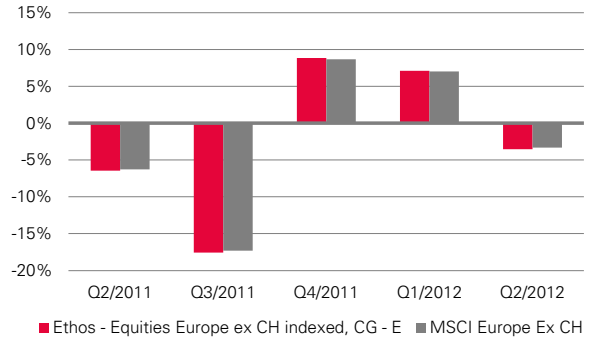

Performance und Referenzindex

	Fonds	Index	Fonds	Index
	Kumuliert		Jahresdurchschnitt	
YTD	3.32%	3.49%	-	-
3 Monate	-3.53%	-3.33%	-	-
1 Jahr	-7.27%	-6.98%	-7.27%	-6.98%
3 Jahre	2.15%	2.55%	0.71%	0.84%
5 Jahre	-50.15%	-48.22%	-13.00%	-12.33%
Auflegung (27.03.2006)	-37.00%	-33.33%	-7.11%	-6.26%

	Pro Kalenderjahr	
2011	-11.83%	-11.38%
2010	-6.91%	-7.27%
2009	34.55%	33.42%
2008	-52.36%	-51.28%
2007	2.43%	6.49%

Aufteilung nach Sektoren

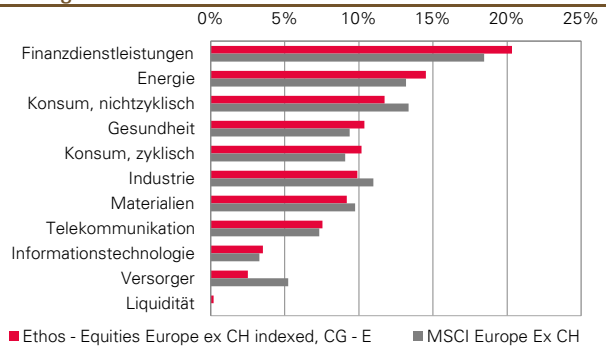

Die zehn grössten Positionen

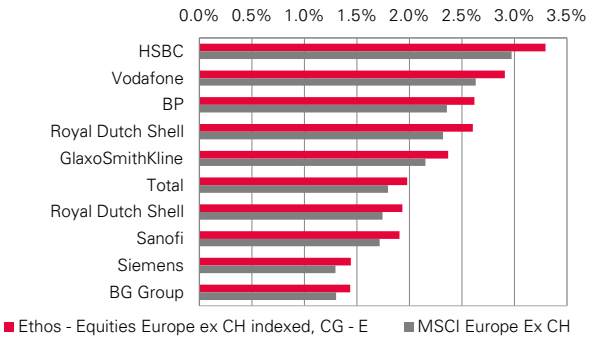

Generelle Kennzeichen

Fondsleitung	Pictet Funds SA
Depotbank	Pictet & Cie
Fondsmanager	Pictet Asset Management
Analyse der Ausschlüsse	Ethos Services SA
Stimmrechtsausübung	Ethos Services SA
Referenzindex	MSCI Europe Ex CH - Net Dividend
Zulassung	Schweiz
Rechtsform	Schweizer Anlagefonds - Art. 25, 70 KAG
Referenzwährung	CHF
Auflegedatum	27. März 2006
Jahresabschluss	31. Dezember
Publikation der Kurse	Le Temps, Neue Zürcher Zeitung
Verwaltungsgebühr	0.45% pro Jahr (Rabatt ab CHF 5 Millionen)
Total Expense Ratio	0.48% (31.12.2011)
Order-Annahmeschluss	12 Uhr
Valuta	Zeichnungstag + 3 Werktage
Spread (zu Gunsten des Fonds)	Ankauf: 0.35%; Verkauf: 0.15%
Mindestbetrag für Erstanlage	-

Technische Daten

Nettoinvetarwert (NIW)	CHF 52.40
NIW-Berechnung	täglich, "forward pricing"
Dividende	jährliche Ausschüttung
Letzte Ausschüttung (20 März 2012)	CHF 1.65
Total Fondsvermögen (Mio.)	CHF 74
Ausstehende Anteile	1'406'577
Anzahl Positionen	353
Fondsvolatilität*	18.60%
Indexsvolatilität*	18.49%
Beta*	1.006
Tracking Error ex post*	0.52%
Sharpe Ratio*	-0.063
Jensen Alpha*	-0.04%
Korrelation*	1.000
Information Ratio*	-0.097
R-Quadrat*	0.999
Tracking Error ex ante*	0.69%

** Risikostatistik: Berechnet über die letzten drei Jahre*

Ausgeschlossene Tätigkeiten

Erwirtschaftet ein Unternehmen mehr als fünf Prozent des Jahresumsatzes in einer als risikoreich eingestuften Branche, steht dessen Titel im Investitionsprozess nicht zur Verfügung. Dies betrifft die folgenden Wirtschaftszweige: Gentechnisch veränderte Organismen (GVO) in der Agrochemie, Kernenergie, Rüstung, Tabak sowie Glücksspiel und Pornographie. Ausserdem können schwerwiegende Kontroversen zum Ausschluss des betreffenden Unternehmens führen.

Sensible Tätigkeit	Anzahl Titel	Gewicht Index
Waffen	17	2.19%
Nuklear	15	3.67%
Tabak	3	2.76%
GVO (Agro-Chemie)	0	0.00%
Pornographie	0	0.00%
Glücksspiel	1	0.03%
Schwere Kontroversen	3	1.35%
Total	**39**	**10.00%**

Ausgeschlossene Unternehmen

Grösste ausgeschlossene Positionen:

Ausgeschlossene Unternehmen	Sensible Tätigkeit	Gewicht Index
British American Tobacco	Tabak	1.88%
E.ON	Nuklear	0.73%
Imperial Tobacco Group	Tabak	0.72%
GDF Suez	Nuklear	0.55%
Centrica	Nuklear	0.48%

Stimmrechtsausübung

Die Aktionärsstimmrechte werden gemäss den Ethos Richtlinien ausgeübt. Ethos veröffentlicht diese Richtlinien auf www.ethosfund.ch.

Stimmrechtsausübung während der letzten 12 Monate

Anzahl ordentliche Generalversammlungen	299
Anzahl ausserordentliche Generalversammlungen	53

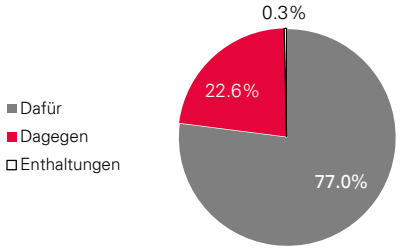

Ethos Stimmempfehlungen nach Themenkategorien

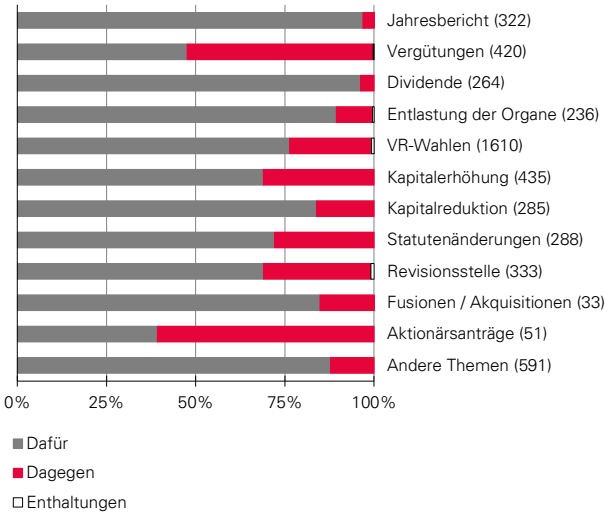

In Klammern: Anzahl Anträge

Ethos - Bonds CHF - E

30. Juni 2012

Referenz

Valorennummer	2356838
ISIN	CH0023568386
Bloomberg	PICBONC:SW
Lipper	LP65044629

Absolute Performance

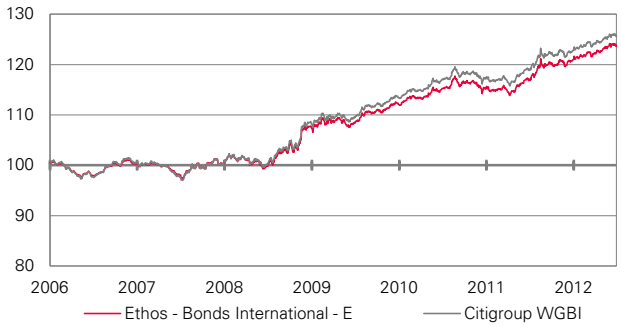

Strategie

Das Teilvermögen investiert in Obligationen, die in Schweizer Franken ausgegeben wurden. Die finanziellen Risiken und die Nachhaltigkeit werden aktiv verwaltet. Das Teilvermögen bevorzugt Obligationen von Schuldnern, die eine Nachhaltigkeitsstrategie verfolgen. Zu diesem Zweck erstellt Ethos und Pictet Asset Management eine Umwelt-, Sozial- und Governance-Bewertung der Emittenten. Auch die Duration und die Kreditrisiken werden aktiv verwaltet, wobei die Schwankungsrisiken der Zinssätze nahe am Markt bleiben sollen. Mindestens die Hälfte des Portfolios soll aus Obligationen von Bund, Kantonen, wichtiger Städte und Pfandbriefinstituten bestehen.

Anteile E: Bestimmt für qualifizierte Anleger, welche sich gegenüber Pictet & Cie und Ethos identifizieren.

Verteilung der Kredit-Ratings

Durchschnittliches Kredit-Rating	AA

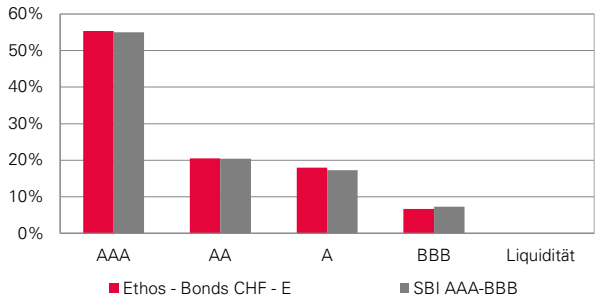

Performance und Referenzindex

	Fonds Kumuliert	Index Kumuliert	Fonds Jahresdurchschnitt	Index Jahresdurchschnitt
YTD	2.20%	2.30%	-	-
3 Monate	1.04%	1.08%	-	-
1 Jahr	5.83%	5.76%	5.83%	5.76%
3 Jahre	14.05%	14.79%	4.48%	4.71%
5 Jahre	26.11%	28.66%	4.75%	5.17%
Auflegung (15.12.2005)	23.61%	25.64%	3.29%	3.55%

	Pro Kalenderjahr	
2011	4.98%	4.83%
2010	2.79%	3.28%
2009	4.24%	4.69%
2008	7.22%	8.08%
2007	-0.05%	-0.29%

Aufteilung nach Sektoren

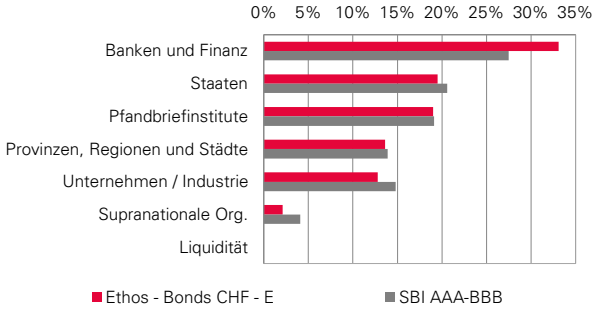

Durchschnittliche Laufzeit (in %)

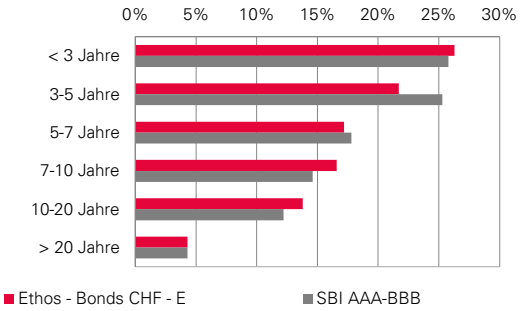

Generelle Kennzeichen

Fondsleitung	Pictet Funds SA
Depotbank	Pictet & Cie
Fondsmanager	Pictet Asset Management
ESG-Rating	Ethos Services SA
Referenzindex	Swiss Bond Index AAA-BBB
Zulassung	Schweiz
Rechtsform	Schweizer Anlagefonds - Art. 25, 70 KAG
Referenzwährung	CHF
Auflegedatum	15. Dezember 2005
Jahresabschluss	31. Dezember
Publikation der Kurse	Le Temps, Neue Zürcher Zeitung
Verwaltungsgebühr	0.30% pro Jahr (Rabatt ab CHF 10 Millionen)
Total Expense Ratio	0.32% (31.12.2011)
Order-Annahmeschluss	12 Uhr
Valuta	Zeichnungstag + 3 Werktage
Spread (zu Gunsten des Fonds)	Ankauf: 0.15%; Verkauf: 0.15%
Mindestbetrag für Erstanlage	-
Total Fondsvermögen (Mio.)	CHF 108
Ausstehende Anteile	806'843

Technische Daten

Nettoinvetarwert (NIW)	CHF 133.67
NIW-Berechnung	täglich, "forward pricing"
Dividende	jährliche Ausschüttung
Letzte Ausschüttung (20 März 2012)	CHF 2.95
Fondsvolatilität*	2.15%
Indexsvolatilität*	2.20%
Beta*	0.978
Tracking Error ex post*	0.18%
Sharpe Ratio*	2.047
Jensen Alpha*	-0.07%
Korrelation*	0.997
Information Ratio*	-0.942
R-Quadrat*	0.994
Rendite auf Verfall	0.94%
Durchschnittlicher Coupon	2.52%
Duration Portfolio (in Jahren)	5.99
Duration Referenzindex (in Jahren)	5.80
Restlaufzeit (in Jahren)	6.84
Tracking Error ex ante*	0.20%

** Risikostatistik: Berechnet über die letzten drei Jahre*

Ethos - Bonds International - E

30. Juni 2012

Referenz

Valorennummer	2356843
ISIN	CH0023568436
Bloomberg	PICEBIN:SW
Lipper	LP65044630

Absolute Performance

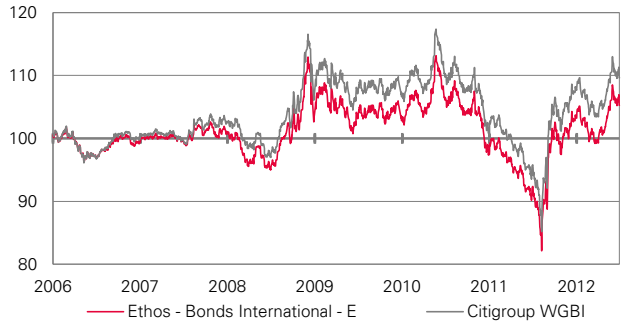

Strategie

Das Teilvermögen stellt nicht schweizerischen Schuldnern Fremdkapital zur Verfügung. Dabei werden die finanziellen Risiken und die Nachhaltigkeit aktiv verwaltet. Das Teilvermögen bevorzugt Obligationen von Schuldnern, die eine Nachhaltigkeitsstrategie verfolgen. Die Titelauswahl geschieht anhand eines Umwelt-, Sozial- und Goverance-Ratings von Ethos und Pictet Asset Management. Die Gewichtung der Länder bestimmt sich mit diesem Rating. Mindestens die Hälfte des Portfolios muss in Anleihen von Staaten oder überstaatlichen Organisationen mit einer Staatsgarantie für sämtliche Aktiven in ihrer Bilanz investiert werden. Der übrigbleibende Teil kann in Obligationen von Unternehmen investiert werden.

Anteile E: Bestimmt für qualifizierte Anleger, welche sich gegenüber Pictet & Cie und Ethos identifizieren.

Verteilung der Kredit-Ratings

Durchschnittliches Kredit-Rating	AA

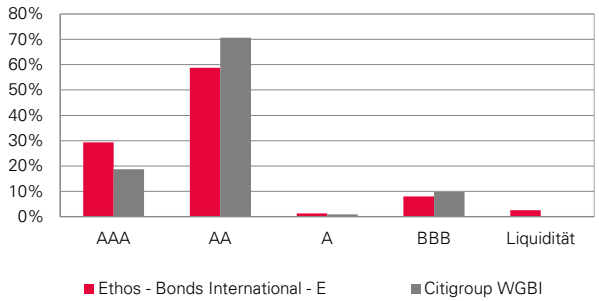

Performance und Referenzindex

	Fonds	Index	Fonds	Index
	Kumuliert		Jahresdurchschnitt	
YTD	1.78%	1.64%	-	-
3 Monate	5.73%	5.69%	-	-
1 Jahr	14.97%	15.42%	14.97%	15.42%
3 Jahre	1.46%	1.77%	0.49%	0.59%
5 Jahre	5.67%	9.88%	1.11%	1.90%
Auflegung (15.12.2005)	5.27%	9.66%	0.79%	1.42%

	Pro Kalenderjahr	
2011	5.91%	6.69%
2010	-5.07%	-5.17%
2009	-0.65%	-0.40%
2008	2.39%	4.25%
2007	1.93%	2.90%

Aufteilung nach Sektoren

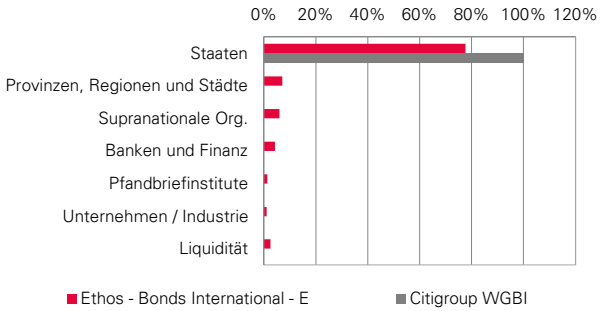

Durchschnittliche Laufzeit (in %)

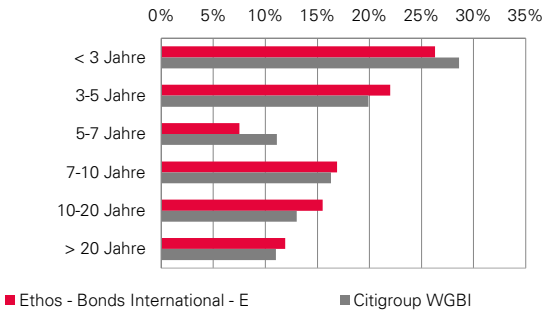

Generelle Kennzeichen

Fondsleitung	Pictet Funds SA
Depotbank	Pictet & Cie
Fondsmanager	Pictet Asset Management
ESG-Rating	Ethos Services SA
Referenzindex	Citigroup World Government Bond Index
Zulassung	Schweiz
Rechtsform	Schweizer Anlagefonds - Art. 25, 70 KAG
Referenzwährung	CHF
Auflegedatum	15. Dezember 2005
Jahresabschluss	31. Dezember
Publikation der Kurse	Le Temps, Neue Zürcher Zeitung
Verwaltungsgebühr	0.50% pro Jahr (Rabatt ab CHF 10 Millionen)
Total Expense Ratio	0.54% (31.12.2011)
Order-Annahmeschluss	12 Uhr
Valuta	Zeichnungstag + 3 Werktage
Spread (zu Gunsten des Fonds)	Ankauf: 0.30%; Verkauf: 0.30%
Mindestbetrag für Erstanlage	-
Total Fondsvermögen (Mio.)	CHF 56
Ausstehende Anteile	536'498

Technische Daten

Nettoinvetarwert (NIW)	CHF 104.01
NIW-Berechnung	täglich, "forward pricing"
Dividende	jährliche Ausschüttung
Letzte Ausschüttung (20 März 2012)	CHF 2.25
Fondsvolatilität*	11.33%
Indexsvolatilität*	11.48%
Beta*	0.987
Tracking Error ex post*	0.36%
Sharpe Ratio*	0.107
Jensen Alpha*	-0.07%
Korrelation*	1.000
Information Ratio*	-0.239
R-Quadrat*	0.999
Rendite auf Verfall	1.46%
Durchschnittlicher Coupon	2.88%
Duration Portfolio (in Jahren)	6.67
Duration Referenzindex (in Jahren)	6.65
Restlaufzeit (in Jahren)	8.42
Tracking Error ex ante*	0.34%

** Risikostatistik: Berechnet über die letzten drei Jahre*

info@ethosfund.ch
www.ethosfund.ch

Place Cornavin 2
Case postale
CH - 1211 Genève 1
T +41 (0)22 716 15 55
F +41 (0)22 716 15 56

Bureau de Zurich:
Gessnerallee 32
CH - 8001 Zurich
T +41 (0)44 421 41 11
F +41 (0)44 421 41 12

Gedruckt auf «RecyStar», 100% Altpapier ohne Bleichmittel